Idrottens organisation

RF = Riksidrottsförbundet
SF = specialidrottsförbund
DF = distriktsidrottsförbund
SDF = specialdistriktsidrottsförbund

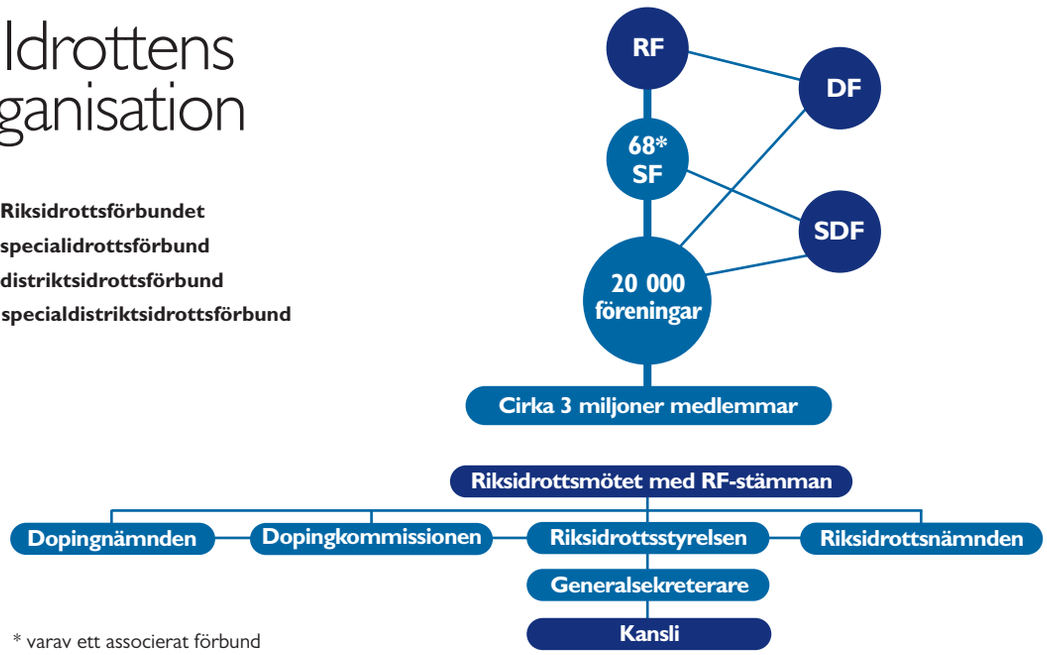

* varav ett associerat förbund

Idrotten i samhället

Personer i åldern 16–84 år som är medlemmar och/eller har förtroendeuppdrag

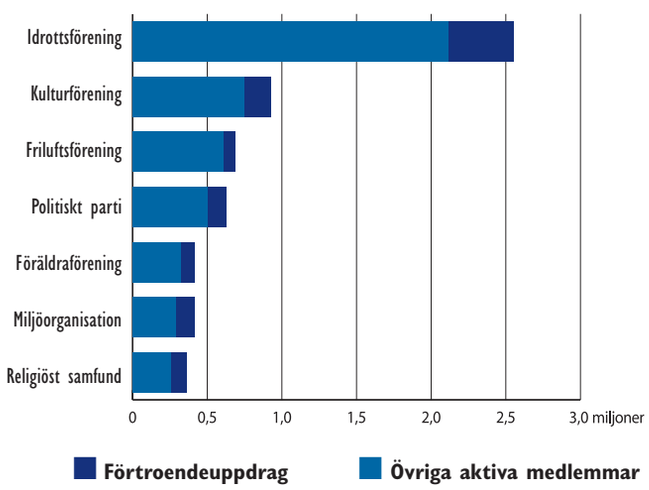

Källa: SCB

Distriktsförbund och antal föreningar/ 10 000 invånare

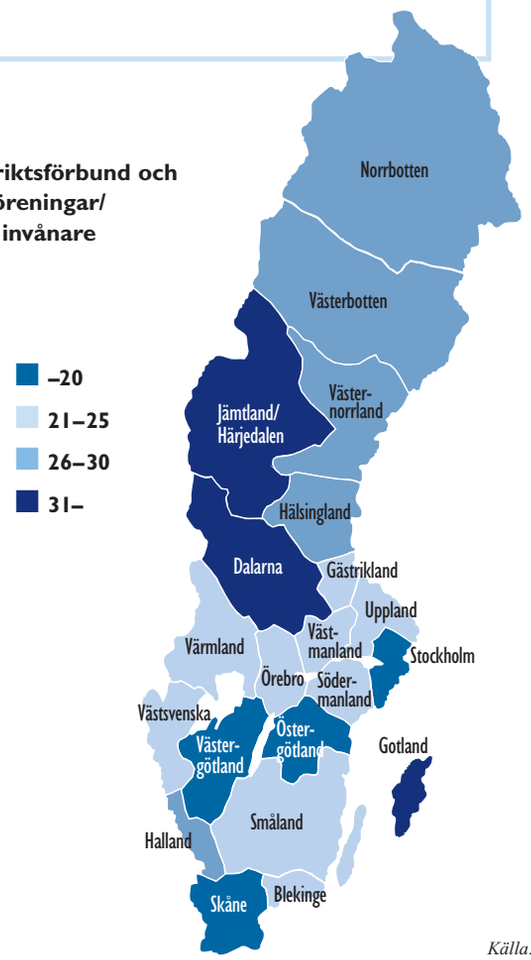

Källa: RF

Andelen kvinnor (%) i SF- och DF-styrelser

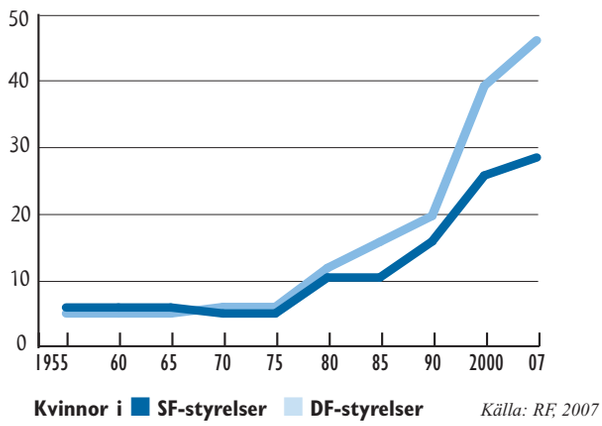

Källa: RF, 2007

Andelen (%) kvinnor och män i SF:s styrelse

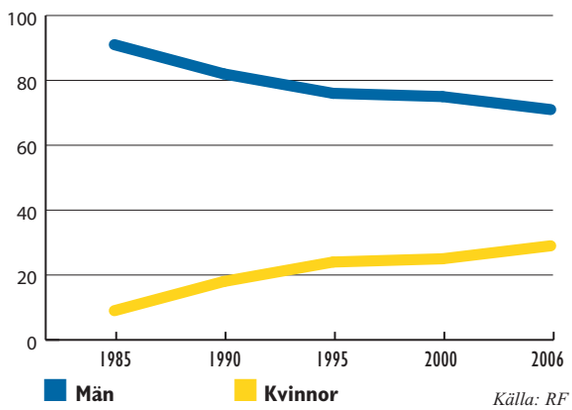

Källa: RF

SF med flest aktiva kvinnor

	Antal	% aktiva medlemmar	% i förbunds-styrelse
Friidrott	253 000	64	33
Fotboll	197 000	22	29
Gymnastik	195 000	79	63
Golf	185 000	31	38
Ridsport	163 000	88	60

Källa: RF, 2007

Allmänhetens utgifter för eget idrottande (per år)

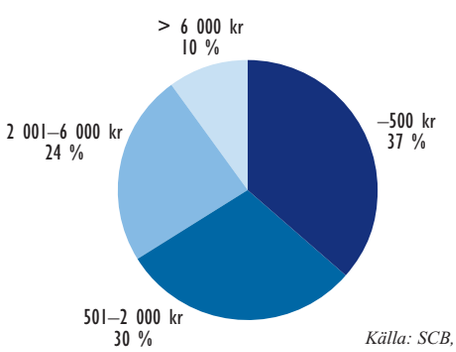

Källa: SCB, 2007

Idrott i TV* 2007 (timmar/år)

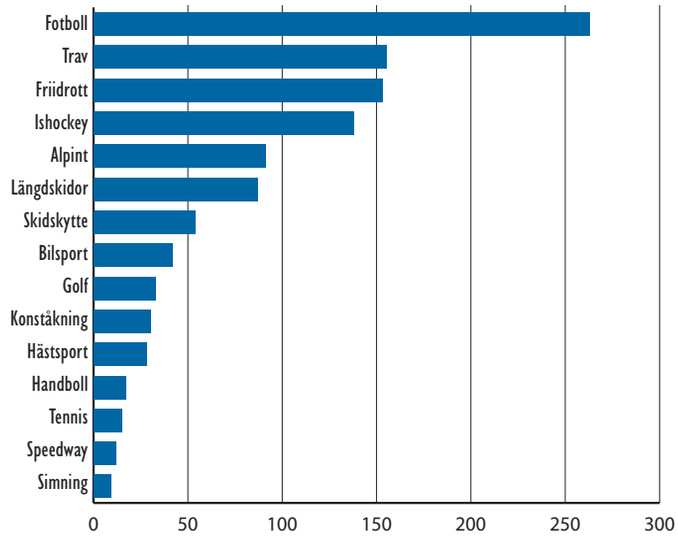

** SVT, TV3, TV4 och Kanal 5. Källa: Sponsor Insight*

Damidrott i TV (timmar/år)

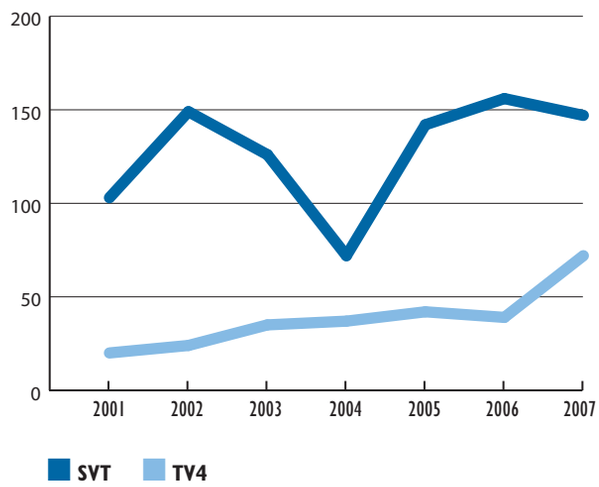

Källa: Sponsor Insight

Antal timmar idrott i TV*

	2001	2007	Förändring
Damidrott	123	219	78 %
Herridrott	1 723	538	–69 %
Blandade arrangemang	428	450	5 %
Totalt	2 274	1207	–47 %

** SVT, TV3, TV4 och Kanal 5. Källa: Sponsor Insight*

Idrottsfolket

Antal medlemmar i åldern 7–70 år (andelen kvinnor 46 %)

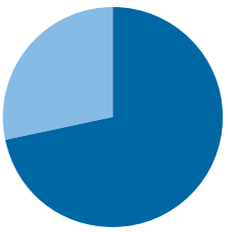

Källa: SCB, 2007

Ledare* i åldern 7–70 år (totalt 542 000)

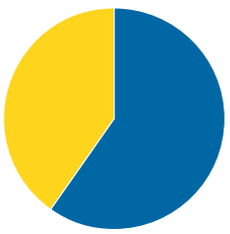

** Ledare, tränare, styrelseledamot eller liknande uppdrag i någon idrottsförening. Källa: SCB, 2007*

SF med flest antal medlemmar

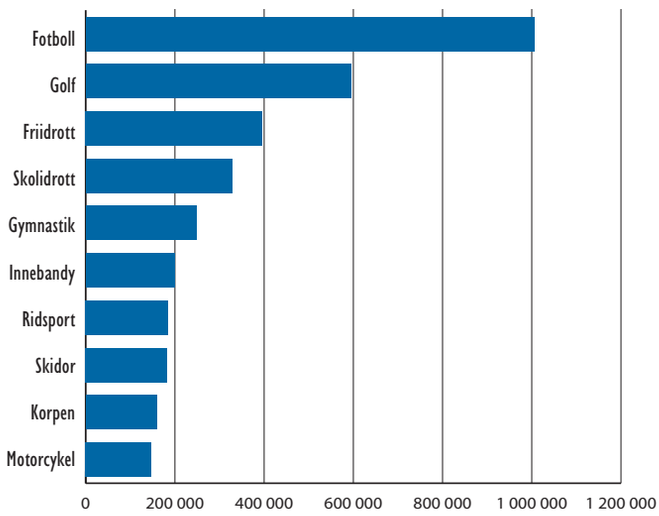

Källa: RF, 2007

Andel (%) motionsutövare i olika åldrar – aktivitet minst en gång per vecka*

Åldersgrupp	Män	Kvinnor	Totalt
7–14	91	90	91
15–19	86	90	88
20–29	65	76	71
30–39	63	70	66
40–49	62	78	70
50–59	59	82	70
60–70	70	81	76

** Aktiviteten ska överstiga 20 minuter per tillfälle. Källa: SCB, 2007*

Åskådare i åldern 7–70 år Antal personer som besökt idrottsaktiviteten minst några gånger per år

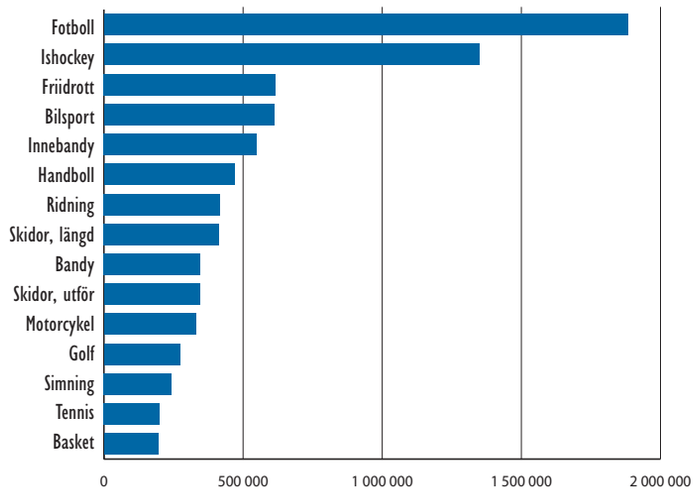

Källa: SCB, 2007

Andelen ungdomar* som tränar och/eller tävlar i en idrottsförening

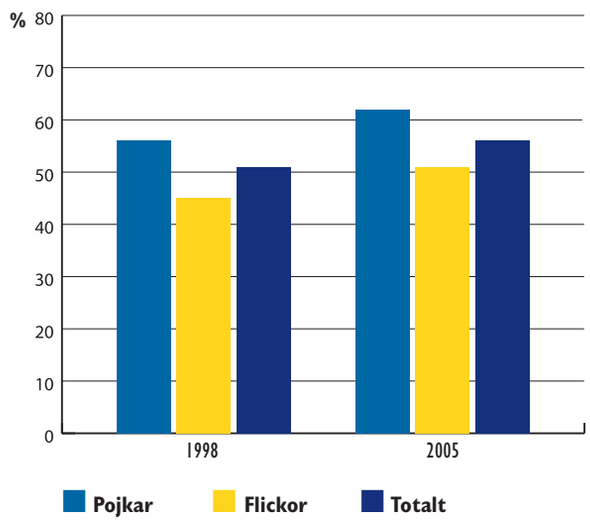

** 13–20 år. Källa: SCB*

Andel (%) motionsutövare*

	Män	Kvinnor	Totalt
Minst 5 gånger/vecka	16	20	18
3–4 gånger/vecka	24	29	27
1–2 gånger/vecka	28	30	29
1–3 gånger/månad	9	8	8
Mera sällan	9	6	8
Aldrig	13	7	10
Totalt	**100**	**100**	**100**

** Aktiviteten ska överstiga 20 minuter per tillfälle. Källa: SCB, 2007*

ANTAL ANSTÄLLDA INOM IDROTTSRÖRELSEN

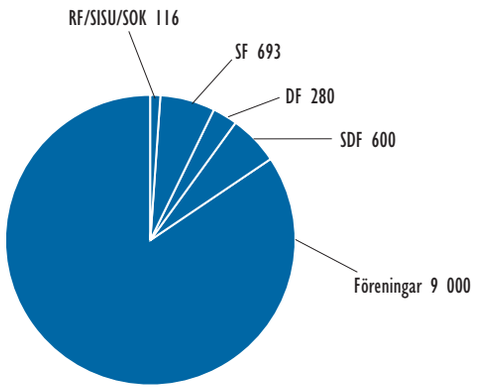

Källa: RF, SF, DF, 2006

MEDLEMMAR (%) I IDROTTSFÖRENINGAR 7–70 ÅR
– fördelat efter antalet invånare på orten där man bor

	Aktiva	Passiva/stödjande	Totalt
–5 000	29	22	51
5 001–25 000	33	14	47
25 100–100 000	31	8	38
>100 000	32	7	39

Källa: SCB, 2007

FÖRÄNDRING AV ANDELEN (%) MOTIONSUTÖVARE 1998–2007*

Frekvens	1998	2001	2004	2007
Mer än 2 gånger/vecka	37	41	48	45
1–2 gånger/vecka	34	33	31	29
1–3 gånger/månad	8	7	6	8
Mera sällan	8	7	6	8
Motionerar aldrig	13	12	9	10
	100 %	100 %	100 %	100 %

** Aktiviteten ska överstiga 20 minuter per tillfälle. Källa: SCB, 2007*

FÖRÄNDRING AV ANDELEN (%) TÄVLINGSUTÖVARE 1998–2007*

Frekvens	1998	2001	2004	2007
5– gånger/vecka	2	2	2	2
3–4 gånger/vecka	6	6	6	6
2 gånger/vecka	5	6	5	5
1 gång/vecka	5	5	5	5
1–3 gånger/månad	4	5	4	4
Tävlar aldrig	77	76	77	79
	100 %	100 %	100 %	100 %

** Med tävling avses medverkan i någon form av organiserat seriesystem eller arrangerad tävling. Källa: SCB, 2007*

ANLEDNING TILL IDROTTANDE

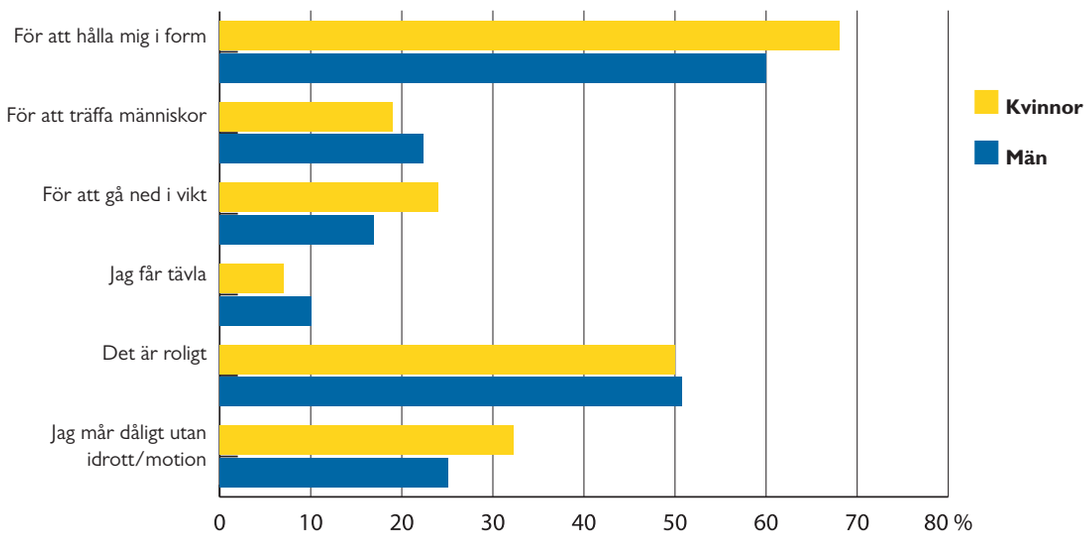

Källa: SCB, 2007

Verksamhet

Antal specialförbund i RF

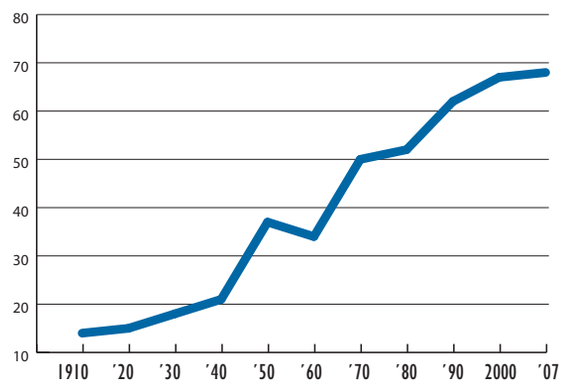

Källa: RF

Antal idrottsföreningar i Sverige

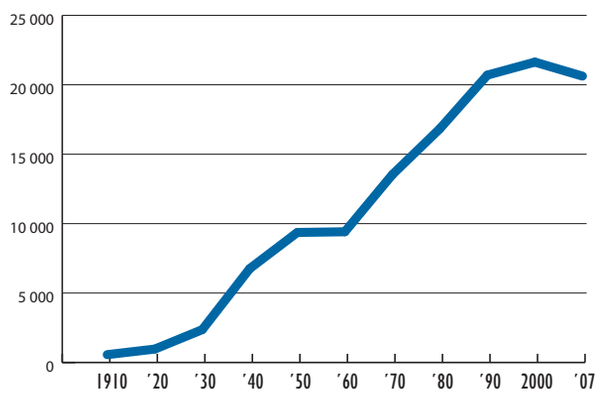

Källa: RF

Föreningsidrotter med flest utövare för ungdomar (13–20 år)

Totalt	Antal*	%	Killar	Antal*	%
Fotboll	173	37	Fotboll	110	44
Innebandy	73	16	Innebandy	52	21
Ridsport	49	10	Ishockey	33	13
Golf	39	8	Golf	32	13
Ishockey	36	8	Handboll	15	6
Handboll	32	7	**Tjejer**	**Antal***	**%**
Gymnastik	19	4	Fotboll	63	29
Basket	18	4	Ridsport	46	22
Simning	16	3	Innebandy	21	10
Tennis	15	3	Gymnastik	17	8
			Handboll	17	8

** Personer i 1 000-tal. Källa SCB, 2006*

Idrotter med flest aktiviteter 2006 för barn och ungdom (7–20 år)

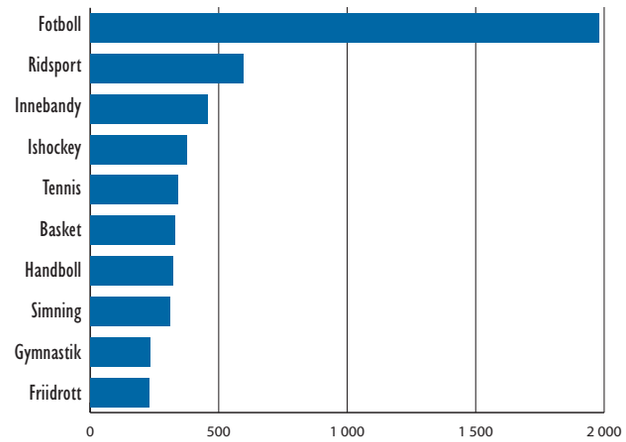

(Antal sammankomster, lokalt aktivitetsstöd, i 1 000-tal.) Källa: RF

De tio största tävlingsidrotterna* antal aktiva personer i åldern 7–70 år

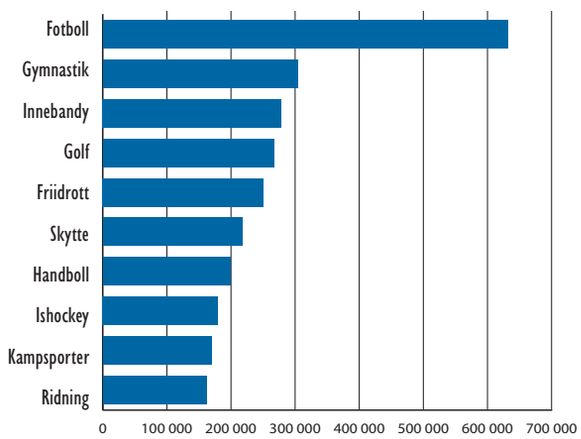

Källa SCB, 2007

Tävlingsidrotter* i åldern 7–70 år

Män	Antal	%	Kvinnor	Antal	%
Fotboll	446	12	Gymnastik	232	6
Innebandy	212	6	Fotboll	185	5
Golf	186	5	Ridning	137	4
Skytte	184	5	Friidrott	114	3
Ishockey	157	4	Handboll	92	3
Friidrott	137	4	Golf	81	2
Motorcykel	122	3	Innebandy	67	2
Kampsport	116	3	Simning	58	2
Handboll	107	3	Kampsport	53	1
Bilsport	99	3	Cykel	48	1

** Med tävling avses medverkan i någon form av organiserat seriesystem eller arrangerad individuell tävling. Personer i 1 000-tal. Källa: RF, 2007*

Lokalt aktivitetsstöd 2006, antal deltagartillfällen

	Pojkar antal	%	Flickor antal	%	Total
7–12 år	14 065 220	58,0	10 168 696	42,0	24 233 916
13–16 år	13 543 170	59,0	9 403 097	41,0	22 946 267
17–20 år	6 647 496	62,9	3 928 488	37,1	10 575 984
21– år*	217 761	60,8	140 518	39,2	358 279
Totalt	**34 473 647**	**59,3**	**23 640 799**	**40,7**	**58 114 446**

** Ingen övre åldersgräns för handikapp/dövidrott. Källa: RF*

De tio största motionsaktiviteterna* antal aktiva personer i åldern 7–70 år

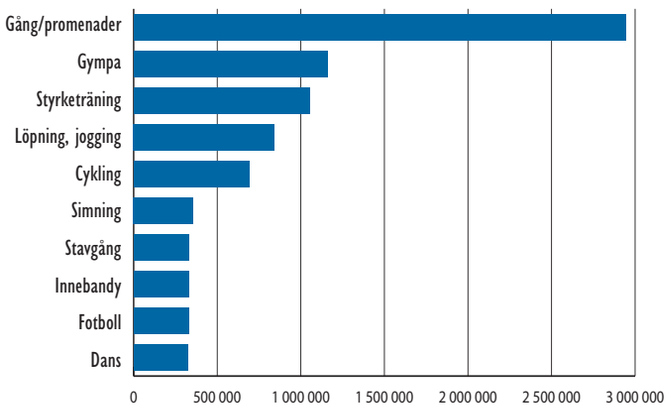

** Utövande minst 1 gång/vecka. Källa: SCB, 2007*

Idrottsföreningars verksamhet

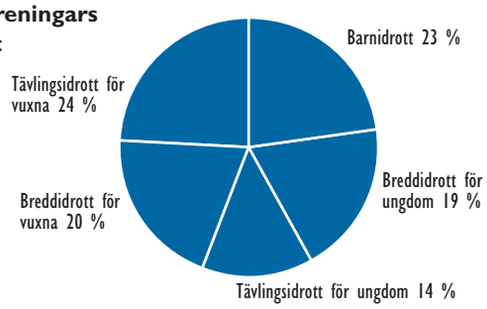

Källa: RF, 2007

Andelen (%) barn och ungdomar* i några stora idrotter

	Aktiva medlemmar	Ledare	Styrelse-ledamöter
Fotboll	73	7	5
Friidrott	23	8	3
Golf	15	4	4
Gymnastik	50	26	5
Handboll	73	14	3
Innebandy	68	14	7
Ishockey	79	6	2
Ridsport	63	24	17
Simning	87	24	5
Tennis	51	18	3

** Upp till 20 år. Källa: RF*

Andel (%) som tränar/tävlar i idrott*

Åldersgrupp	Män	Kvinnor	Totalt
7–14	63	60	62
15–19	51	49	50
20–29	30	18	24
30–39	24	11	17
40–49	18	7	12
50–59	11	4	8
60–70	7	3	5
Totalt	**28**	**16**	**21**

** Med tävling avses medverkan i någon form av organiserat seriesystem eller arrangerad individuell tävling. Personer i 1 000-tal. Källa: SCB, 2007*

SNITTPUBLIK I HÖGSTA DAMSERIERNA

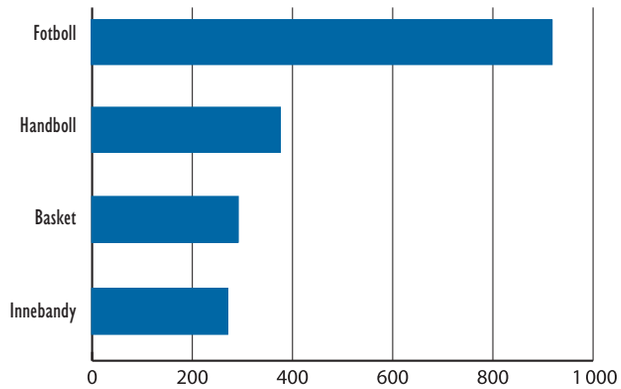

SNITTPUBLIK I HÖGSTA HERRSERIERNA

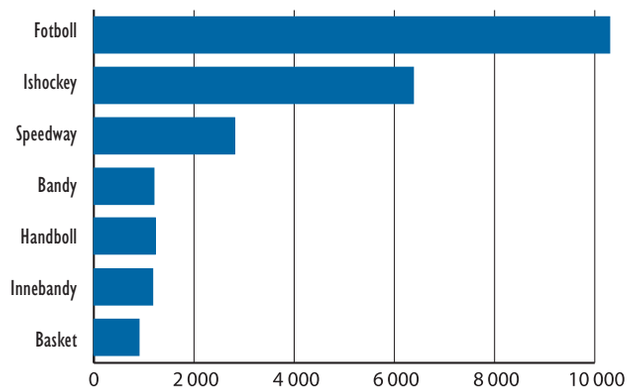

Källa: SF, 2008

Ekonomi

RF:s omsättning och utveckling av lokalt aktivitetsstöd (msek)

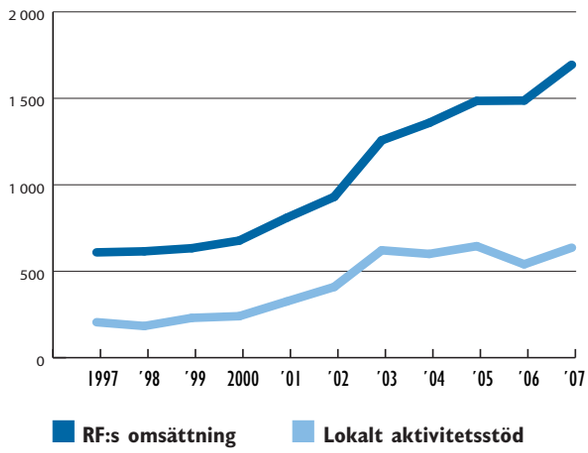

Källa: RF

Statsanslagets utveckling (msek)

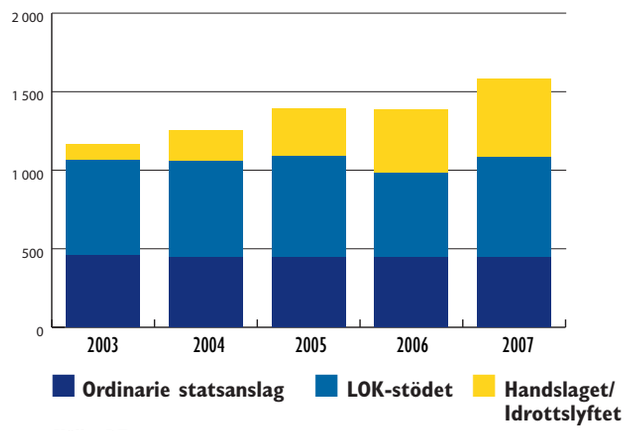

Källa: RF

De största specialförbunden 2006 räknat efter omsättning (msek)

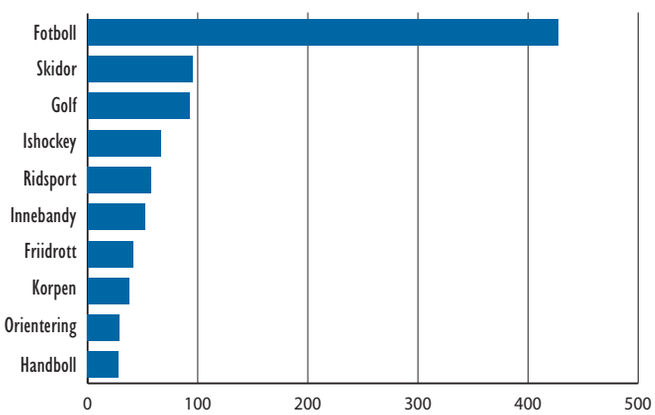

Källa: SF

Vinstdelning från Svenska Spel AB (msek)*

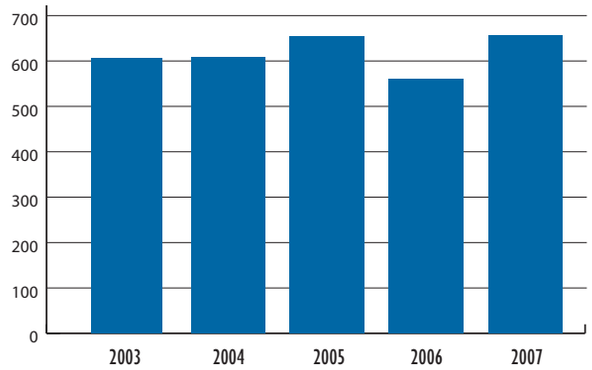

** Fr.o.m. 2004 får idrottsrörelsen en andel av Svenska Spels vinst, i stället för som tidigare överskottet från värdeautomatspel.*

RF:s kostnader per verksamhetsområde 2007 (msek)

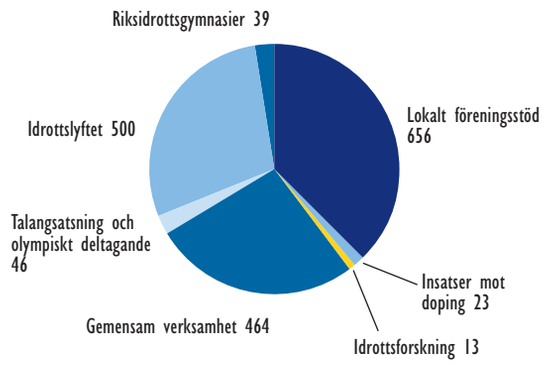

Källa: RF

Bingolottos utveckling, omsättning miljoner kr

År	Omsättning	Återbetalning till föreningar
1991	32	13
1992	854	350
1993	2 360	968
1994	2 498	1 024
1995	2 997	1 229
1996	3 108	1 274
1997	3 180	1 304
1998	2 803	1 149
1999	2 639	1 082
2000	2 666	1 093
2001	2 935	1 203
2002	2 790	1 144
2003	2 180	894
2004	1 637	671
2005	1 257	515
2006	1 064	436
2007	958	393

Källa: Lotteriinspektionen

Enskilda svenska spel, omsättning

	2006	2007	Förändring %
Jack och Miss Vegas	6 811	7 093	4
V75	4 141	4 292	4
Triss	3 147	3 308	5
Lotto	2 350	2 532	8
Oddset	2 112	2 440	16
Dagens Dubbel	1 911	1 988	4
Vinnare, Plats	1 562	1 672	7
Bingo	1 503	1 500	0
Keno	1 322	1 337	1
V65	1 185	1 186	0
Bingolotto	1 064	958	–10
Postkodlotteriet	307	921	200
V64	824	826	0
Stryktipset	790	794	1
Joker	691	728	5

Källa: Lotteriinspektionen

SF med störst eget kapital 2006

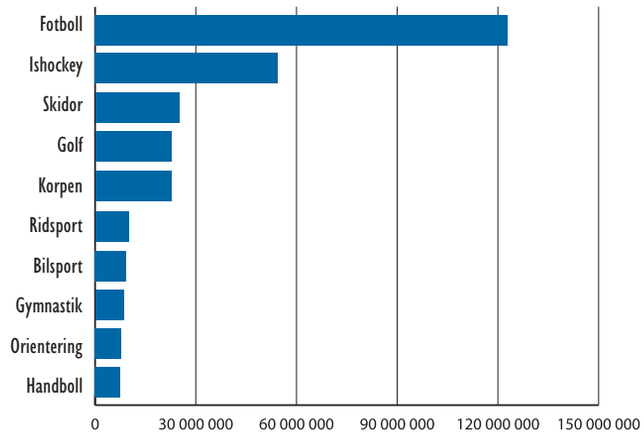

Källa: SF

Handslaget

Handslagets områden, fördelning av bidrag år 4

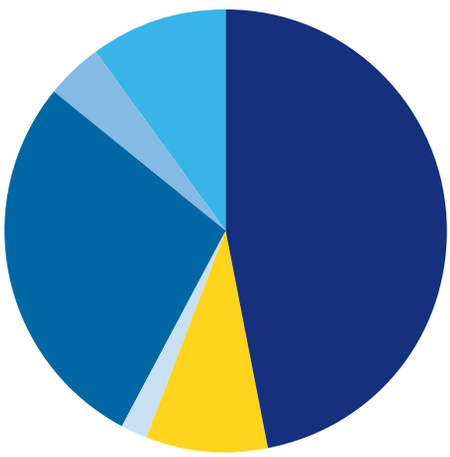

- Öppna dörrarna för fler 47 %
- Hålla tillbaka avgifterna 9 %
- Kampen mot droger 2 %
- Samverkan med skolan/DF 28 %
- Samverkan med skolan 4 %
- Satsa på tjejers idrott 10 %

Källa: RF

Handslaget år 4 (antal deltagare)

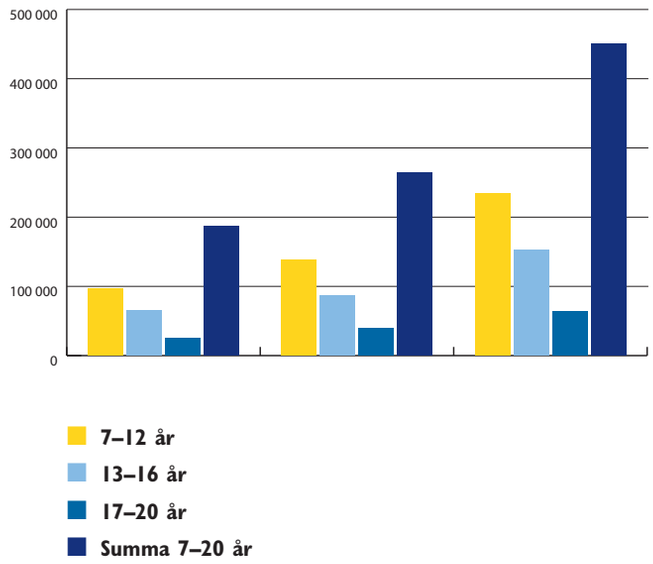

Utbildning

Antal arrangemang och studiecirklar

	Arrangemang	Timmar
2001	59 942	1 312 152
2002	65 588	1 414 980
2003	69 755	1 485 306
2004	79 045	1 623 356
2005	72 638	1 446 526
2006	68 826	1 339 326
2007	69 002	1 311 187

Källa: SISU Idrottsutbildarna

De fem största distrikten, antal studietimmar

Distrikt	2006	2007
Västergötland	251 831	253 648
Småland	229 314	225 656
Väst	136 277	121 802
Örebro	112 958	103 967
Skåne	73 990	86 222

Källa: SISU Idrottsutbildarna

De fem största idrotterna, antal studietimmar

Idrotter	2006	2007
Fotboll	396 055	391 805
Ridsport	150 495	166 172
Ishockey	101 759	99 301
Golf	87 518	79 619
Handboll	69 689	71 467

Källa: SISU Idrottsutbildarna

De fem största idrotterna, antal studietimmar

	2006	2007
Cirklar	68 826	69 002
Deltagare	567 740	561 839
Studietimmar	1 339 326	1 311 187
Andel kvinnor	42,3 %	41,8 %

Källa: SISU Idrottsutbildarna

Antidoping

Bestraffade dopingfall* 1981–2007 fördelade på dopingklass

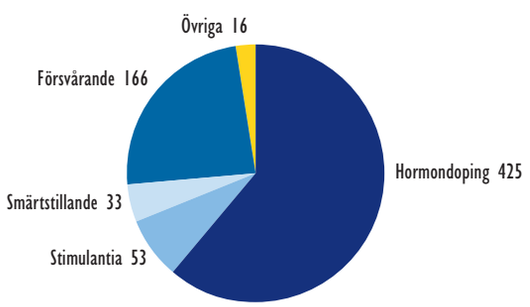

** Preliminära siffror p.g.a. vid tryckningen ej avslutade dopingfall. Källa: RF*

Bestraffade dopingfall* 1984–2007 i relation (%) till antal tagna prover

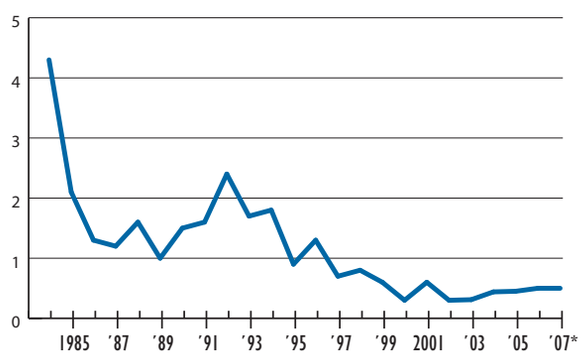

** Preliminära siffror p.g.a. vid tryckningen ej avslutade dopingfall. Källa: RF*

Övrigt

Idrotter med flest antal utövare

Sverige*	Danmark	Norge
1. Fotboll	1. Fotboll	1. Fotboll
2. Gymnastik	2. Gymnastik	2. Skidor
3. Innebandy	3. Handboll	3. Gymnastik

Finland	Frankrike	Tyskland
1. Fotboll	1. Fotboll	1. Fotboll
2. Friidrott	2. Tennis	2. Gymnastik
3. Skidor	3. Skidor	3. Tennis

Holland	Österrike	
1. Fotboll	1. Fotboll	*Tränings- och
2. Tennis	2. Tennis	*tävlingsaktiviteter.*
3. Gymnastik	3. Skidor	*Källa: RF*

Riksidrottsgymnasier

1 300 elever vid 60 riksidrotts-gymnasier i 50 kommuner

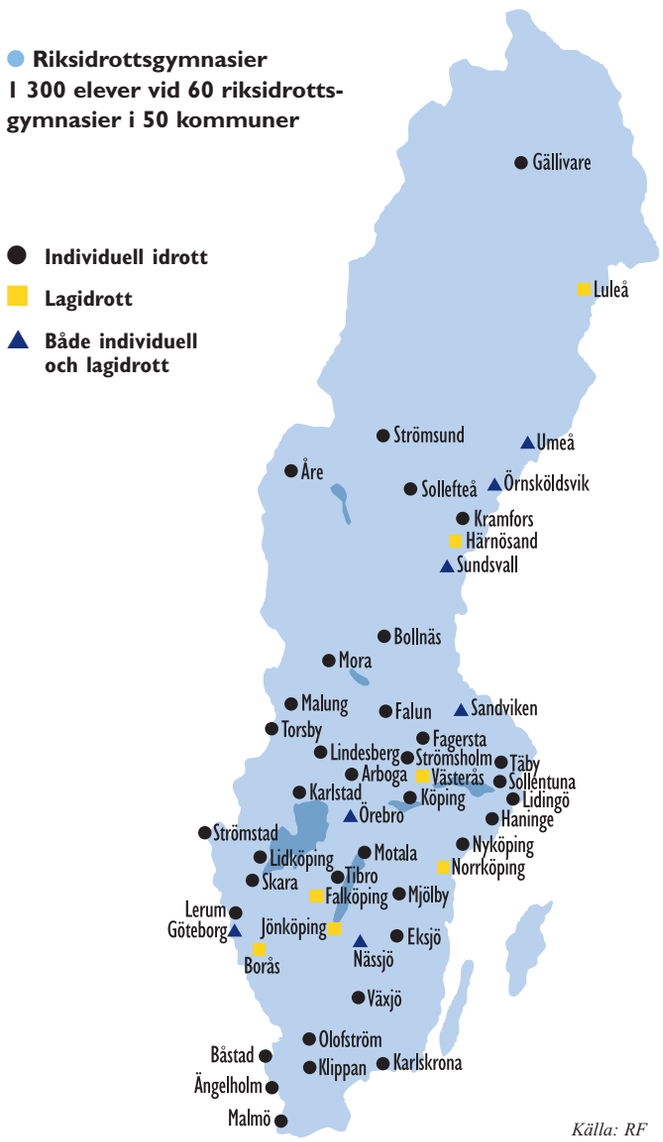

Källa: RF

Svensk idrotts internationella representation*

	Kvinnor	Män
2002	31	244
2003	45	265
2004	36	278
2005	41	292
2006	44	264
2007	45	267

**Nordiska uppdrag ej inräknade. Källa: RF*

Inkomna ärenden till Riksidrottsnämnden

	Antal
2002	76
2003	67
2004	84
2005	91
2006	103
2007	110*

**Dessutom tillkommer 17 ärenden till Dopingkommissionen, vars officiella startdatum var 2007-07-01. Källa: RF*

Bidragsfördelning

Distrikts-förbunden	Bidragsfördelning*		Antal föreningar**
	2006***	2007	2007
Blekinge	707	652	390
Dalarna	1 198	1 109	992
Gotland	642	593	185
Gästrikland	729	673	323
Halland	807	744	786
Hälsingland	752	696	420
Jämtland/Härjedalen	1 117	1 031	468
Norrbotten	1 346	1 243	719
Skåne	2 132	1 971	2 282
Småland	2 120	1 959	1 866
Stockholm	2 613	2 414	2 860
Södermanland	883	817	756
Uppland	880	814	863
Värmland	1 298	1 201	928
Västerbotten	1 304	1 206	746
Västergötland	1 654	1 527	1 429
Västernorrland	1 389	1 285	721
Västmanland	807	745	556
Västsvenska	2 241	2 072	1 864
Örebro län	843	779	572
Östergötland	922	851	834
Summa	**26 383**	**24 383**	**20 560**

Gotland erhåller enligt beslut på Riksidrottsmötet 1991 ett vattenbidrag på 2 109 KSEK och Norrbotten Kalottstöd på 168 KSEK.
** KSEK. ** Avser huvudföreningar – ej sektioner.*
**** 1 000 KSEK avser återhöjning av tidigare års sänkning.*

RF:S MEDLEMSFÖRBUND

SPECIALIDROTTS-FÖRBUND	MEDLEMMAR*	ANTAL FÖRENINGAR**		LOKALT AKTIVITETSSTÖD Antal deltagartillfällen		TOTAL BIDRAGS-FÖRDELNING (KSEK)		SJÄLV-FINANSIERING***
	Antal	2006	2007	2005	2006	2006	2007	Procent
Akademisk Idrott	76 757	70	71	99 009	100 298	2 667	2 735	24
Amerikansk fotboll	7 446	58	76	146 336	157 737	1 080	1 037	73
Badminton	33 404	271	267	606 965	603 075	3 388	3 474	58
Bandy	75 000	313	310	469 399	470 580	5 019	5 019	76
Bangolf	6 688	116	113	49 713	50 040	1 365	1 338	64
Baseboll	970[2]	52	52	33 352	33 773	1 179	1 209	58
Basketboll	110 000	394	389	3 143 826	3 134 235	7 043	7 222	57
Biljard	1 544[1]	42	45	7 218	8 598	787	756	48
Bilsport	112 497	490	472	55 747	40 567	3 163	3 100	88
Bob och rodel	4 945	16	16	7 897	8 159	911	911	13
Bordtennis	49 574	770	753	970 084	917 156	5 553	5 553	58
Boule	15 000	296	286	17 503	15 464	1 440	1 440	70
Bowling	33 661	866	838	293 472	317 842	3 400	3 486	71
Boxning	12 095	139	146	407 621	438 912	1 728	1 772	49
Brottning	17 200	152	164	381 945	378 777	2 602	2 550	59
Budo och kampsport	42 912	752	788	1 368 294	1 340 477	2 478	2 541	62
Bågskytte	6 726	152	157	78 137	74 763	1 531	1 500	63
Casting	6 256	52	59	6 739	6 187	846	846	24
Curling	4 714	69	70	10 571	12 872	1 555	1 555	37
Cykel	45 000	245	241	99 766	98 718	3 486	3 486	54
Danssport	35 599	150	155	223 910	236 845	1 322	1 322	68
Draghund	17 000	85	90	1 604	1 971	902	902	35
Dragkamp	991	26	26	10 117	7 283	799	799	58
Dövas IF	55 966	49	49	29 006	38 561	2 702	2 702	49
Flygsport	26 262	414	402	12 834	11 933	1 975	1 936	42
Fotboll	1 005 097	3 274	3 380	20 530 016	19 916 221	21 412	21 412	95
Friidrott	396 000	986	957	1 751 370	1 792 335	11 550	11 843	72
Frisbee	4 900	55	60	9 262	9 998	939	920	27
Fäktning	4 207	42	44	75 471	79 958	1 697	1 663	59
Golf	595 000	471	471	498 174	456 197	6 654	6 654	93
Gymnastik	248 565	1 309	1 258	2 153 034	2 156 078	11 265	11 265	54
Gång	26 910	131	127	2 825	3 138	1 497	1 467	61
Handboll	110 000	522	523	3 425 527	3 309 373	6 654	6 823	76
Handikapp	35 600	471	483	270 231	270 276	10 037	10 037	64
Innebandy	199 291	1 131	1 150	5 091 182	5 241 668	7 214	7 397	86
Ishockey	63 031[2]	646	643	4 604 286	4 454 507	11 682	11 448	82
Issegling	12 000	47	47	131	155	456	456	71
Judo	16 694	161	161	390 516	390 985	1 875	1 875	72
Kanot	18 990	130	118	89 066	88 481	3 277	3 360	55
Klättring	6 164	68	66	11 934	14 701	936	960	66
Konståkning	14 934	126	127	479 016	494 501	2 055	2 055	82
Korpen	158 600	–	–	100 668	116 391	22 067	22 067	41
Landhockey	1 522	14	14	16 608	13 889	748	733	23
Motorcykel	147 262	613	598	141 307	124 218	3 266	3 266	84
Mångkamp	18 300	102	99	4 903	4 382	1 535	1 504	47
Orientering	97 000	631	617	412 601	396 544	8 520	8 350	70
Racerbåt	2 600[1]	54	54	111	480	788	788	50
Ridsport	184 660	961	957	4 239 323	4 004 930	12 224	11 980	79
Rodd	6 498	61	62	52 330	45 582	1 853	1 816	51
Rugby	3 091[2]	49	50	68 122	76 464	1 269	1 301	62
Segling	129 000	427	429	111 185	118 045	5 731	5 731	54
Simning	118 386	333	333	2 234 613	2 230 658	7 609	7 609	72
Skidor	182 738	1 616	1 589	445 621	456 345	10 507	10 297	89
Skidskytte	8 000	70	72	7 755	9 214	1 134	1 134	90
Skolidrott	328 434	1 552	1 649	389 010	459 496	3 780	3 780	68
Skridsko	21 119	69	67	19 360	18 837	2 471	2 422	46
Sportdykning	9 181	210	209	42 662	41 806	1 717	1 683	61
Sportskytte	80 640	746	726	96 075	91 831	3 416	3 416	66
Squash	4 673[1]	62	62	29 835	28 789	1 412	1 384	50
Styrkelyft	30 000	151	156	218 274	205 763	1 576	1 544	42
Taekwondo	7 833	169	168	415 645	445 162	975	975	64
Tennis	102 230	530	510	1 648 590	1 676 450	5 089	5 089	76
Triathlon	5 000	97	103	4 435	4 818	1 081	1 108	42
Tyngdlyftning	20 973	85	87	73 204	63 351	1 352	1 325	68
Varpa	1 500	55	52	7 666	6 775	803	803	29
Vattenskidor	7 400[1]	74	75	24 327	26 423	1 208	1 208	24
Volleyboll	8 968[2]	193	204	288 836	260 823	4 303	4 412	67
Summa	**5 241 198**	**24 533**	**24 600**	**59 006 172**	**58 114 446**	**264 555**	**264 551**	

** En person kan vara medlem i flera SF.*
*** En del föreningar består av olika sektioner och finns därmed med i flera SF.*
**** Egna intäkter genom totala intäkter.*

[1]) Aktiva medlemmar [2]) Licenser
Sedan RF-stämman 2003 är Svenska Ringetteförbundet ett associerat förbund, vars uppgifter inte redovisas här.