Minskat stöd – dyrare avgifter

En studie av idrottsföreningarnas ekonomi våren 2014

RIKSIDROTTSFÖRBUNDET

Inledning

De cirka 20 000 idrottsföreningarna utgör grunden för den svensk idrott. Det är i där verksamheten bedrivs, vare sig den handlar om barn och ungdomar eller vuxna elitidrottare. Eller bådadera. De nationella förbundens och stödorganisationernas främsta uppgift är att stimulera och underlätta föreningarnas arbete. Därför är också föreningarnas ekonomi viktig för idrottsrörelsens utveckling.

Riksidrottsförbundet gav under våren 2014 analysföretaget United Minds i uppdrag att göra en studie med uppgift att kartlägga idrottsföreningarnas ekonomi, med särskilt fokus på hur kommunernas ekonomiska stöd till föreningarna påverkar dem. Liknande studier gjordes 1994, 2003 och 2009, vilket gör det möjligt att studera utvecklingen under de senaste 20 åren.

Studiens resultat baseras på en kvantitativ undersökning bland ett urval av kassörerna i landets idrottsföreningar. Urvalet består av de föreningar som hösten 2013 besvarade en enkät från Centrum för idrottsforskning (CIF) som också bland annat tog upp föreningarnas ekonomiska situation. Det var totalt 5 460 kassörer, av vilka 2 416 svarade även den här gången.

Resultatet ger en bild av landets idrottsföreningar som väsentligt skiljer sig från den vi vanligen möter i media. Den typiska föreningen är liten till både medlemsantal och omsättning, den förlitar sig på medlemmarnas ideella arbete och den helt övervägande delen av dess intäkter kommer från avgifter eller andra insatser gjorda av medlemmarna.

Det är på många sätt en positiv bild som visar att människors vilja att sluta sig samman för att med gemensamma krafter ägna sig åt ett delat intresse fortfarande är stark och fortsätter att utgöra grunden för den svenska idrottsrörelsen. Men det finns också en baksida: Om kraven på både ekonomiska insatser och arbetsinsatser blir för höga kommer de att utgöra ett hinder för framför för barn och ungdomar, men även vuxna, från redan utsatta familjer.

Därför är samhällsstödet från staten och kommunerna till föreningarna viktigt. Det bidrar till att hålla kraven på en rimlig nivå. Det denna undersökning visar är att det finns ett klart samband mellan samhällsstöd och krav på medlemmarna. Och att utvecklingen under senare år gått åt fel håll. Det statliga stödet har legat still sedan 2009 samtidigt som det kommunala stödet totalt sett minskat, även om det finns stora skillnader mellan olika kommuner.

Allas rätt att vara med är en hörnsten i svensk idrotts värdegrund. Men det handlar inte bara om rätten utan också möjligheten att vara med. För att ge alla den möjligheten behövs ett starkt samhällsstöd.

Den lilla barn- och ungdomsföreningen vanligast

Med drygt 20 000 idrottsföreningar finns knappast en vit fläck på Sveriges karta. Den levande idrottsrörelsen är lika viktig i byn på den skånska slätten, i Smålands småföretagarorter, i den norrländska skogs- och malmstaden som i storstaden och dess förorter. Därmed kan vi också konstatera att de svenska idrottsföreningarna är väldigt olika.

Diskussioner om svensk idrott tar ofta sin utgångspunkt i de stora elitföreningarna. Men de allra flesta lever i en helt annan värld. Den typiska föreningen är liten, med högst 200 medlemmar, liten omsättning och inga anställda. Och så har det alltid sett ut.

Nästan hälften av idrottsföreningarna har färre än 100 medlemmar och över 80 procent har färre än 400 medlemmar.

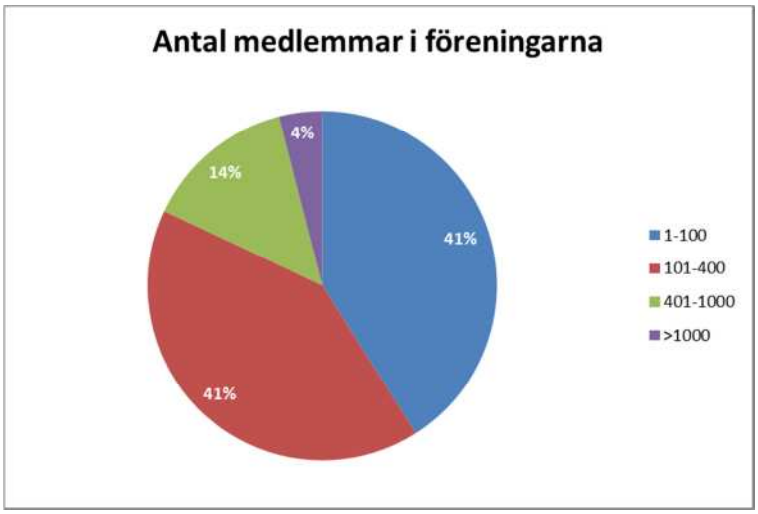

En dryg tredjedel av föreningarna har en årlig omsättning under 100 000 kronor. Bara knappt en femtedel kommer upp i en miljon. Vanligast är dock en omsättning mellan 100 000 till 250 000 kronor och endast en dryg femtedel har en omsättning som överstiger en miljon kronor.

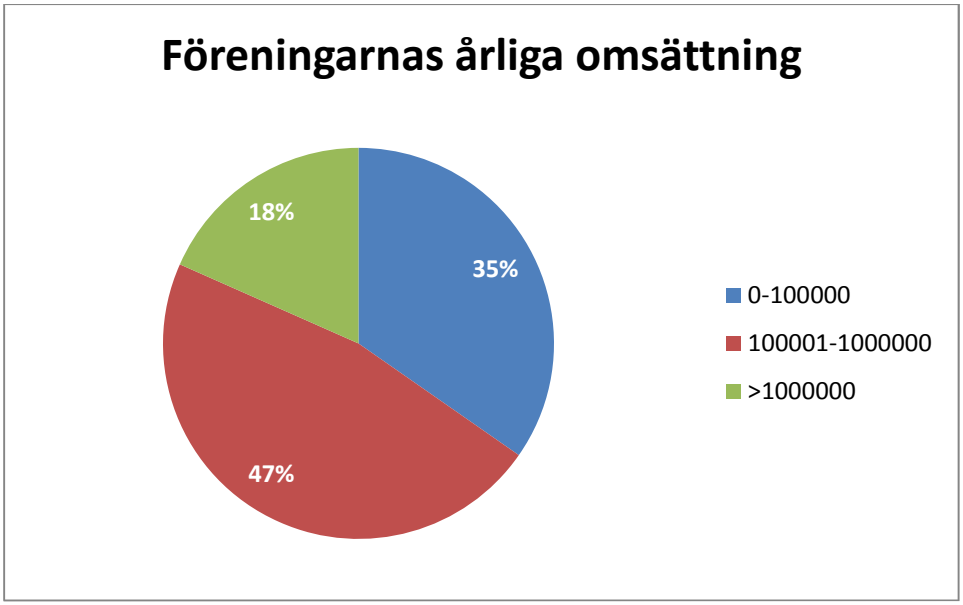

En stor majoritet, 85 procent av föreningarna, bedriver barn – och ungdomsverksamhet medan drygt tre fjärdedelar har breddverksamhet för vuxna på programmet. Bara var femte förening bedriver vad de själva definierar som elitverksamhet.

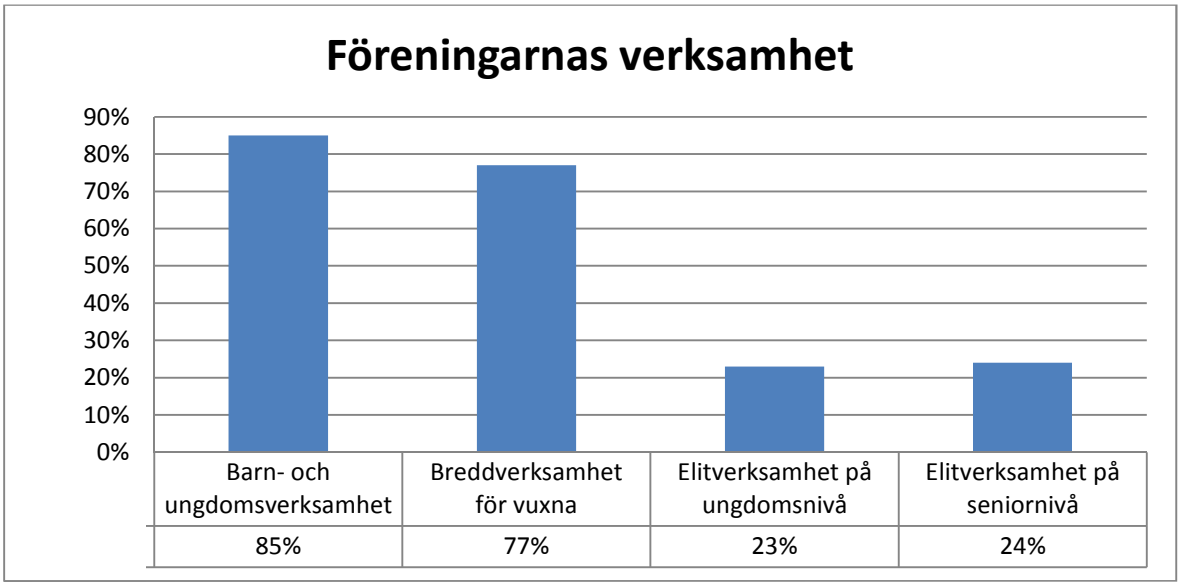

Föreningens intäkter

När den första föreningsstudien gjordes 1994 fick genomsnittsföreningen in ungefär lika mycket intäkter från de egna medlemmarna, lotterier (där i och för sig många av lotterna köptes av medlemmarna) och kommunen. Idag har den bilden förändrats. Uttaget från de egna medlemmarna, via medlems- och träningsavgifter, har ökat radikalt – från 16 till 35 procent av föreningens totala intäkter. Avgifterna utgör idag den överlägset viktigaste inkomstkällan. Omvänt har lotteriintäkterna rasat, framför allt sedan 2003. Endast fyra procent av intäkterna kommer nu därifrån, från att innan 2003 ha legat på 17-18 procent. Även det kommunala stödets andel minskat under den senaste 20-årsperioden, från 17 till 12 procent, medan det statliga stödets betydelse har ökat sett till hela tidsperioden, även om den minskar något sedan 2009.

Det vi tydligt kan se är att avgifternas betydelse ökade kraftigt under 90-talet när framför allt det kommunala stödet minskade. Mellan 2003-2009, då det statliga stödet blev större, planade den ökningen ut. Och sedan 2009, när statliga stödet legat still, har avgifternas betydelse ökat mer igen. Även det kommunala stödet har minskat totalt sett sedan 2009, även om det finns stora skillnader mellan olika kommuner. Det finns med andra ord ett klart samband mellan samhällsstödet och föreningarnas avgifter.

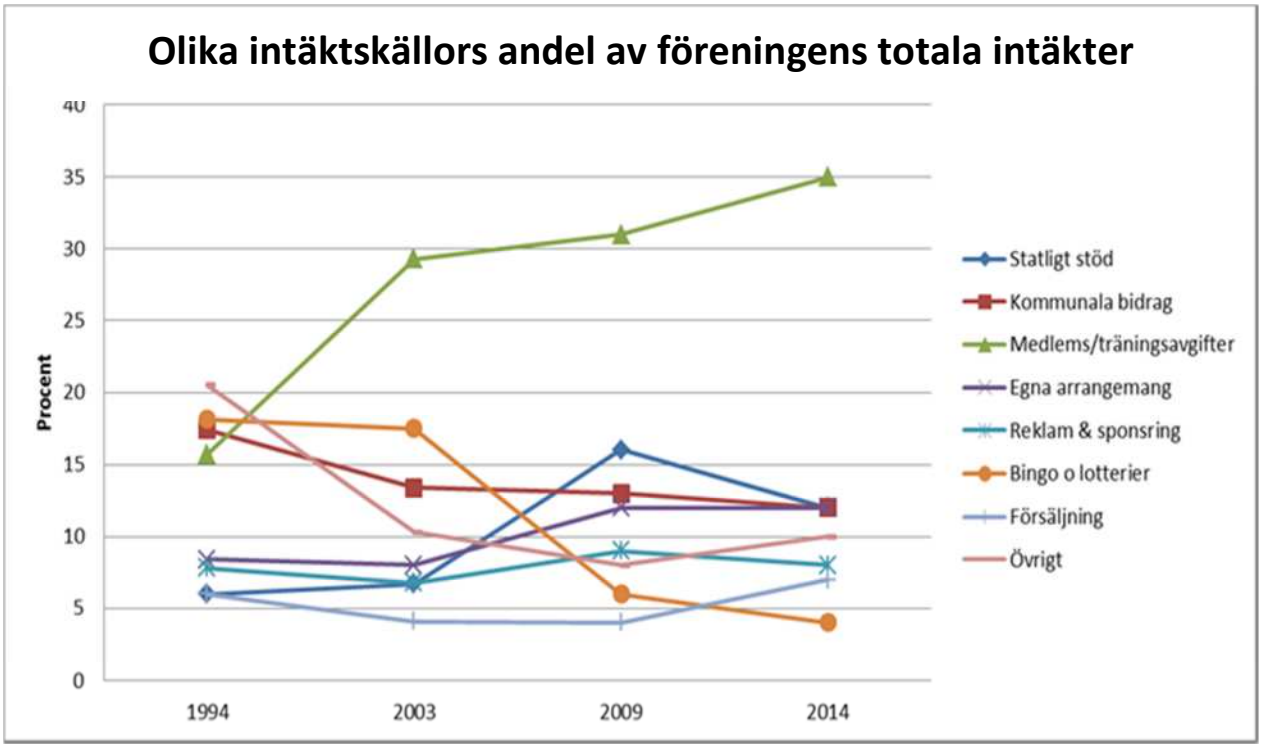

Jämför vi de intäkter föreningen och dess medlemmar själva måste jobba in med de bidrag och den sponsring den får in så är fördelningen tydlig: Den helt övervägande delen kommer från föreningens medlemmar eller via deras insatser. Och här har det inte skett någon förändring sedan 1994.

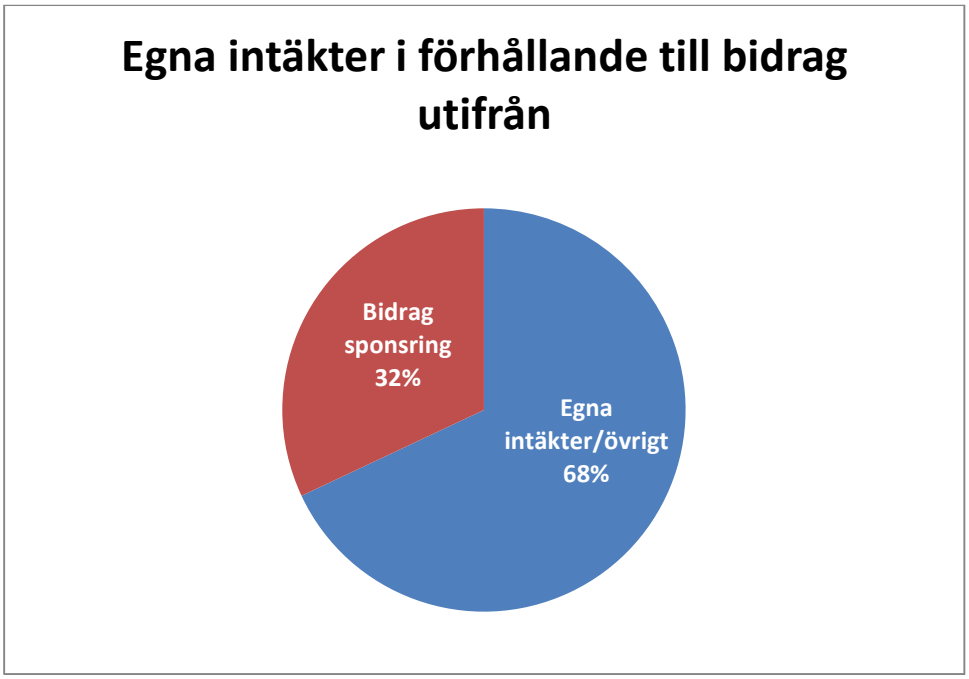

Föreningens utgifter

Föreningens lägger ner mest pengar på själva verksamheten. Träning och tävling är den enskilt största posten med 21 procent medan materiel och idrottsutrustning svarar för 14 procent, alltså sammanlagt 35 procent. Nästan lika mycket tvingas dock föreningarna lägga på anläggningskostnader och hyror som tillsammans svarar för 33 procent av de totala utgifterna. De administrativa kostnaderna, alltså löner och kansli/administration, ligger betydligt lägre och står bara för 13 procent.

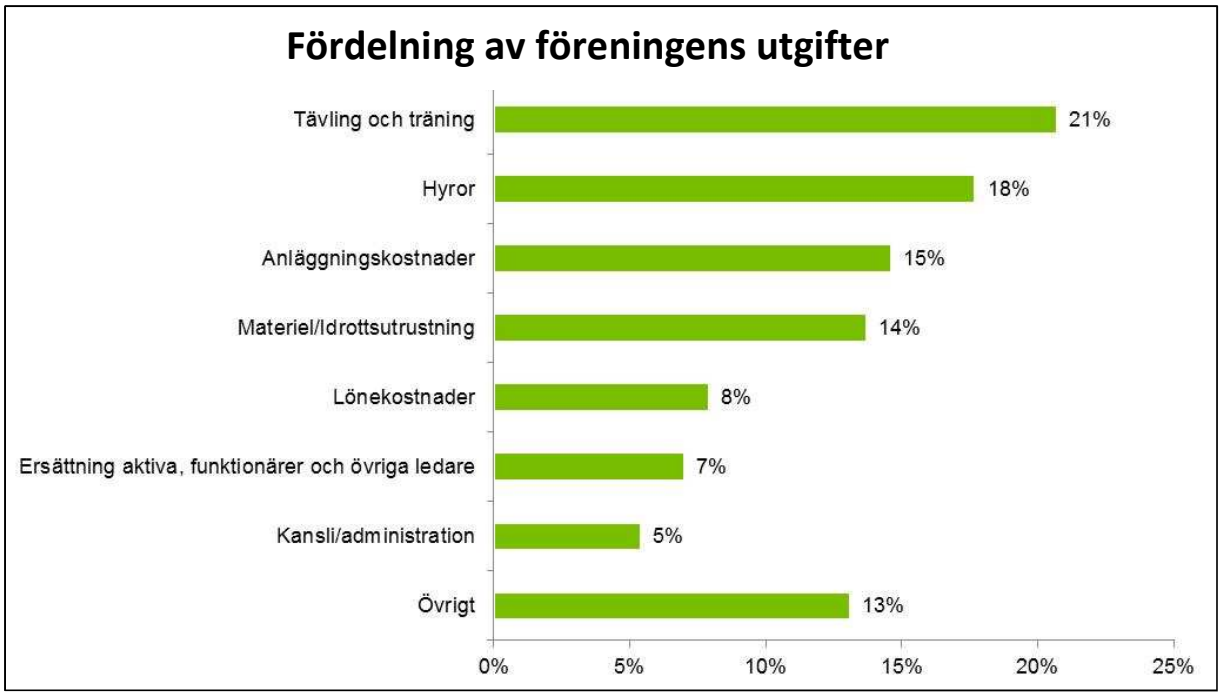

Fördelningen skiljer sig dock mellan olika typer av föreningar. De minsta föreningarna, med en omsättning under 100 000 kronor använder ungefär en fjärdedel till hyror av träningslokaler och anläggningar jämfört med motsvarande andel för föreningar på en omsättning på över en miljon kronor är drygt tio procent. Slutsatsen är att de mindre föreningarna är mer beroende av politiska beslut, fattade av till exempel lokala politiker. För de största föreningar är dessutom lönekostnader den enskilt största utgiftsposten medan den av naturliga skäl är negligerbar för de minsta.

Hur har föreningarnas situation förändrats

Kassörerna har även fått svara på frågor om förändringar för föreningarna under de fem senaste åren. 38 procent menar att barns och ungdomars kostnader för att delta i föreningens verksamhet har ökat, 40 procent menar att det inte är någon skillnad. När det gäller det kommunala stödet upplever 26 procent att det har minskat medan 22 procent säger att de fått ett ökat stöd. Den största andelen, 27 procent tycker inte att det har skett någon förändring.

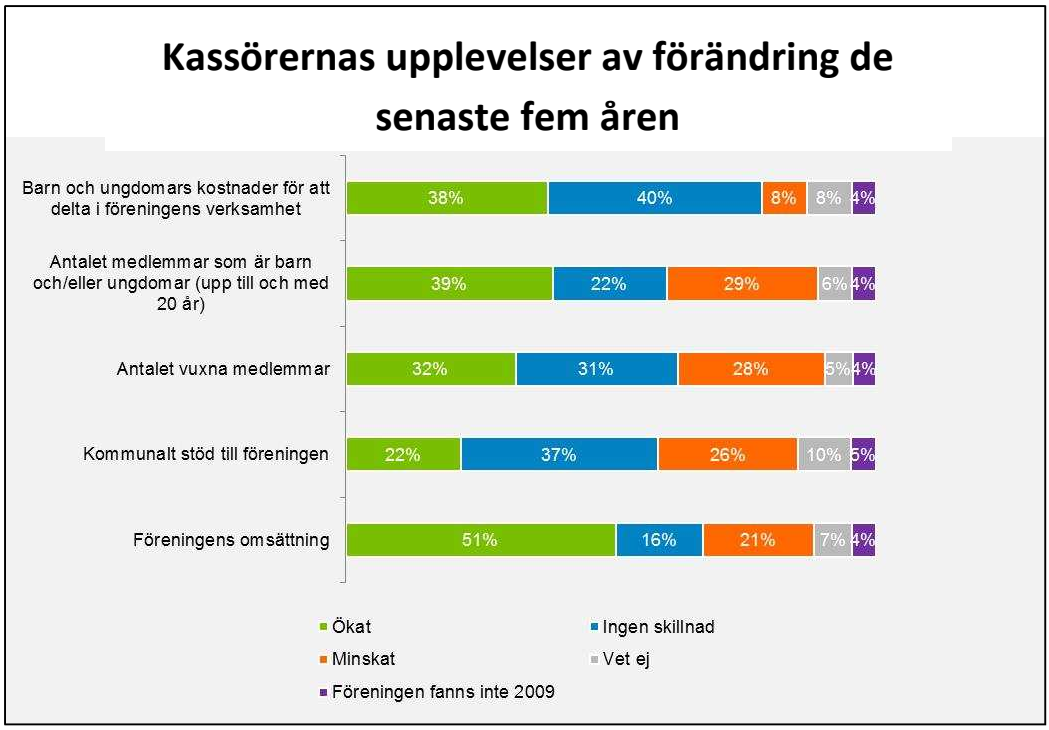

När det kommunala stödet minskar så tvingas föreningarna kompensera tappet genom höjda avgifter och/eller ökade krav på andra insatser från medlemmar och föräldrar. Det visar sig i tydliga skillnader i svaren från föreningar som fått ett minskat stöd jämfört med dem från föreningar vars stöd ökat. Föreningar som fått minskade bidrag svarar i betydligt högre grad att medlemmarnas kostnader ökat samtidigt som kraven på dem att göra ideella insatser också blivit större.

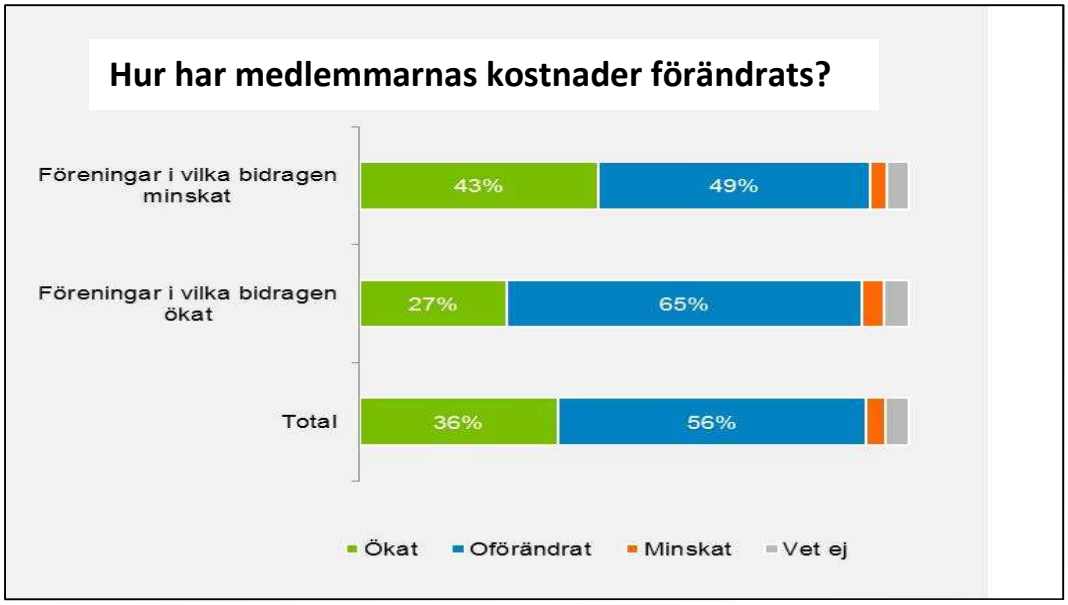

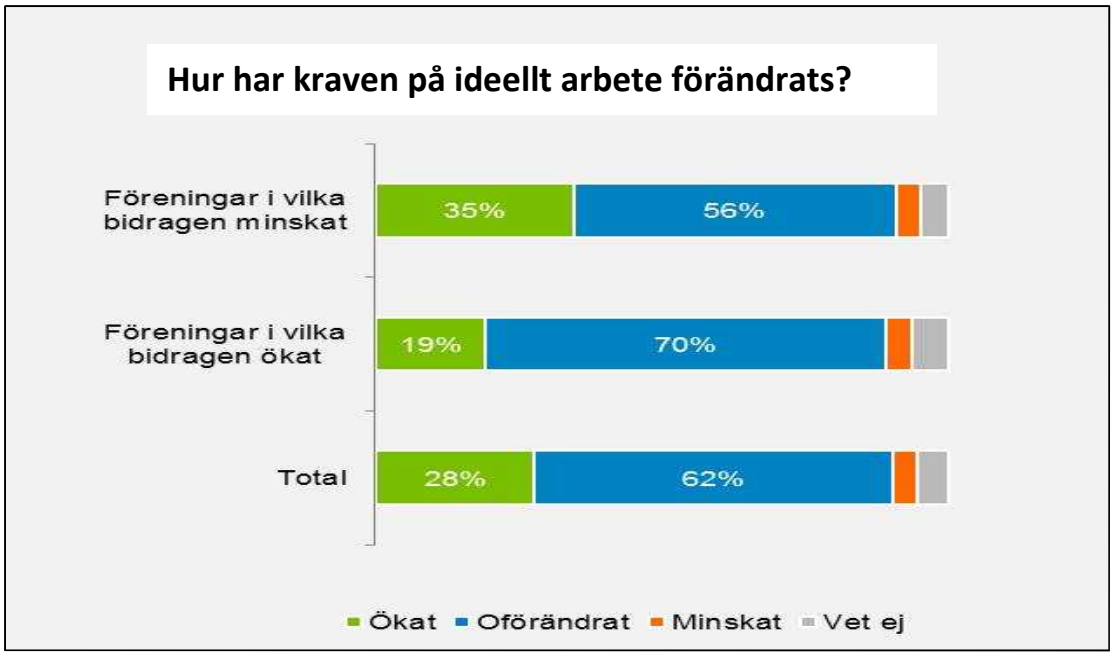

Ännu tydligare blir det i de föreningar som ökat i medlemsantal samtidigt som det kommunala stödet minskat. Där svarar 51 procent att medlemmarnas kostnader ökat och 48 procent att kraven på ideellt arbete blivit högre.

Ökade krav, vare sig de handlar om avgifter eller ideella insatser, slår hårdast mot barn i redan utsatta familjer, som har snäva ekonomiska ramar och ofta också mindre tid och kraft att lägga på ideellt engagemang.

unitedminds

Idrottsföreningar och kommunalt stöd

Reviderad augusti 2014

Innehåll

- Om studien
- Om den kvantitativa undersökningen
- Resultatredovisning
  - Om de deltagande föreningarna
  - Föreningarnas utgifter och intäkter
  - Förändringar under de senaste fem åren
  - Förändringar uppdelade på kommunkategorier
  - Kriterier och villkor för kommunalt stöd
- Sammanfattning
- Nästa steg

unitedminds

Om studien

unitedminds

Om studien

- Riksidrottsförbundet (RF) gav United Minds uppdraget att genomföra en studie för att kartlägga hur kommuners ekonomiska stöd till idrottsföreningar påverkar föreningarnas ekonomi, samt hur föreningarnas ekonomi förändras om kommunernas stöd förändras.
- Studien resultat baseras på en kvantitativ undersökning bland ett urval av kassörer i svenska idrottsföreningar.
- Följande övergripande frågeställningar har utgjort ramen för studien:
  - Hur ser föreningarnas intäktsfördelning ut?
  - Hur ser föreningarnas utgiftsfördelning ut?
  - Hur upplever kassörerna att kravställningen på kommunalt stöd har utvecklats?
  - Finns det ett sambandet mellan föreningarnas ekonomiska situation och utvecklingen av det kommunala stödet i den kommun som föreningen tillhör?

unitedminds

Urval av respondenter

- Centrum för idrottsforskning (CIF) genomförde under hösten 2013 en undersökning som skickades ut till samtliga Sveriges idrottsföreningar. Studien behandlade bland annat föreningarnas ekonomiska situation.
- Eftersom förligganden studie hade överlappande frågeställningar beslutades att urvalet för denna undersökning skulle utgöras av de 5 480 idrottsföreningar som deltog i CIF:s studie.
- Eftersom urvalet hade god representativitet valdes detta förfarande för att ge respondenterna möjlighet att inte behöva svara på samma bakgrundsfrågor igen.

unitedminds

Om den kvantitativa undersökningen

unitedminds

Om den kvantitativa undersökningen

- Riksidrottsförbundet har bistått United Minds med kontaktuppgifter till idrottsföreningar.
- Sammantaget har enkäten skickats ut till 5 460 e-postadresser. I de fall där mottagaren inte var kassör ombads personen att vidarebefordra enkäten till föreningens kassör.
- I utskicket erbjöds mottagaren möjligheten att tacka nej till deltagande, något som utnyttjades av 189 personer.
- Sammanlagt genomfördes tre påminnelseutskick.
  - Antal kontakter: 5460 st.
  - Antal ej levererade: 3 st.
  - Svarsfrekvens: 58 %
  - Internt bortfall: 584 st.

1 Undersökningen har genomförts i form av digitala enkäter, distribuerade via e-post till kassörer för idrottsföreningar.

2 Datainsamlingen genomfördes mellan 2014-04-25 till 2014-05-20. Totalt intervjuades 2416 kassörer.

? 584 kassörer påbörjade enkäten men avbröt innan de var klara
189 kassörer tackade nej till att delta

unitedminds

Kategorisering av kommuner utifrån förändringen av kommunalt stöd

- Baserat på de kommunundersökningar som RF genomfört de senaste fem åren delades kommunerna upp i fyra kategorier:
  - **”Minskat stöd”** – Stödet har minskat med mer än 100 000 kr
  - **”Ökat stöd”** – Stödet har ökat med mer än 100 000 kr
  - **”Oförändrat stöd”** – Stödet har minskat med mindre än 100 000 kr eller ökat med mindre än 100 000 kr
  - **”Odefinierad”** – Kommuner som inte deltagit i kommunundersökningarna, alternativt deltagit för sällan
- Av de kommuner som minskat sitt stöd har 48 procent gjort det med mindre än en miljon och 90 procent med mindre än fem miljoner.
- Av de kommuner som ökat sitt stöd har 59 procent gjort det med mindre än en miljon och 90 procent har gjort det med mindre än fem miljoner.

	Verklig fördelning	Fördelning i undersökningen
Minskat stöd	54%	50%
Oförändrat stöd	8%	8%
Ökat stöd	34%	31%
Odefinierad	3%	11%

unitedminds

Respondenternas geografiska spridning

Regioner

- Stockholm 14%
- Östra Mellansverige 17%
- Småland och öarna 11%
- Sydsverige 13%
- Västsverige 20%
- Norra Mellansverige 13%
- Mellersta Norrland 5%
- Övre Norrland 6%

unitedminds

Resultatredovisning

unitedminds

Om de deltagande idrottsföreningarna

unitedminds

Representerade idrottsektioner bland de svarande föreningarna

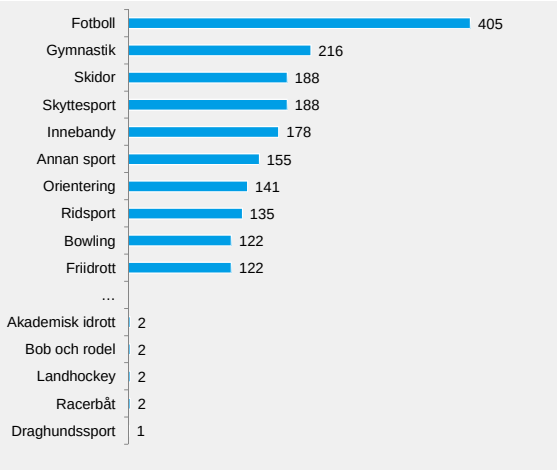

Representanter för alla idrotter har svarat på enkäten

Flest svar inkom från representanter för föreningar som sysslar med fotboll och minst antal svar inkom från föreningar som sysslar med draghundssport.

Ovanligt att bara syssla med ”annan sport”

72 procent av de föreningar som angett ”annan sport” sysslar med fler idrotter.

Q: Vilka idrottssektioner finns representerade i er förening? N=2417

unitedminds

Topp tio representerade idrotter*

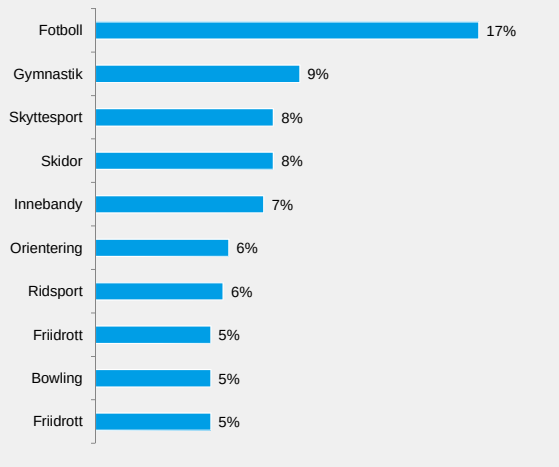

**6% anger annan idrott*

Q: Vilka idrottssektioner finns representerade i er förening? N=2417

unitedminds

Nästan hälften av föreningarna har färre än 100 medlemmar

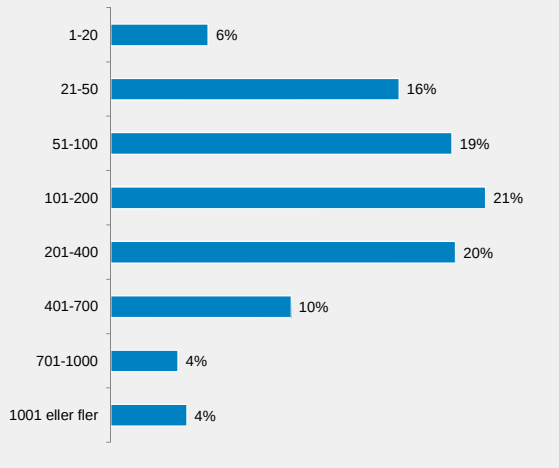

Q: Hur många medlemmar har ni i er förening? N=2417

unitedminds

Var femte idrottsförening omsätter mindre än 50 000 kr/år

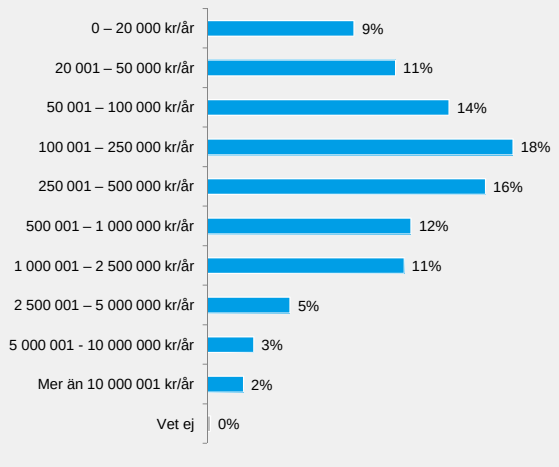

Q: Hur stor är föreningens omsättning? N=2417

unitedminds

Barn- och ungdomsverksamhet vanligast

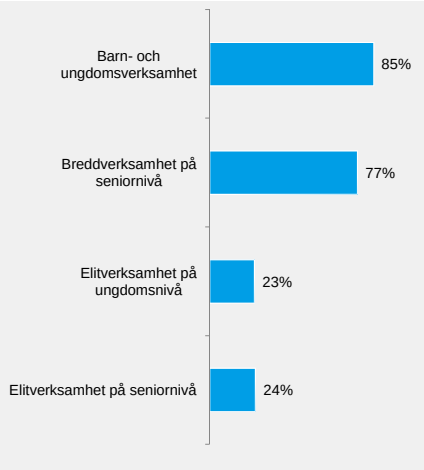

Q: Vad av följande ingår i er förening? N=2417

unitedminds

Föreningarnas utgifter

unitedminds

Om intäkts- och utgiftsfrågorna

- Respondenterna fick svara på hur stor andel av deras intäkter och utgifter som hör samman med ett antal givna kategorier.
- Kategorisering av intäkts- och utgiftsposterna fanns definierade i tidigare studier genomförda av RF.
- För varje post har sedan ett medelvärde räknats fram och det är dessa medelvärden som presenteras i denna rapport.
- Vad gäller utgifter har posterna inte förändrats nämnvärt sedan den första undersökningen genomfördes 1994, varför jämförelser är enklare att göra.
- Vad gäller intäktsposterna har större förändringar gjorts mellan mättillfällena, varför direkta jämförelser är betydligt svårare att göra.

unitedminds

En tredjedel av utgifterna utgörs av hyror och anläggningskostnader

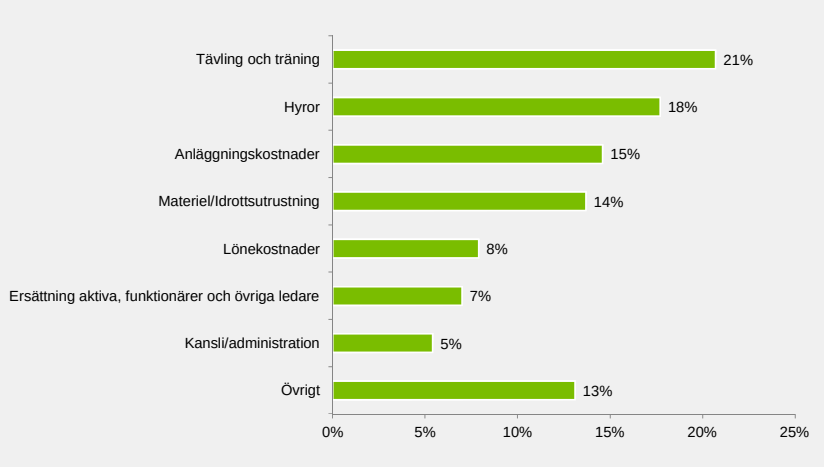

Q: Uppskatta hur utgifterna i er förening fördelas mellan nedanstående poster. N=2417

unitedminds

Övriga utgifter

Q: Uppskatta hur utgifterna i er förening fördelas mellan nedanstående poster. Antal öppna svar: 1 245 [öppna svar under posten "övrigt"].

unitedminds

Fördelning av utgifter brutet på omsättning

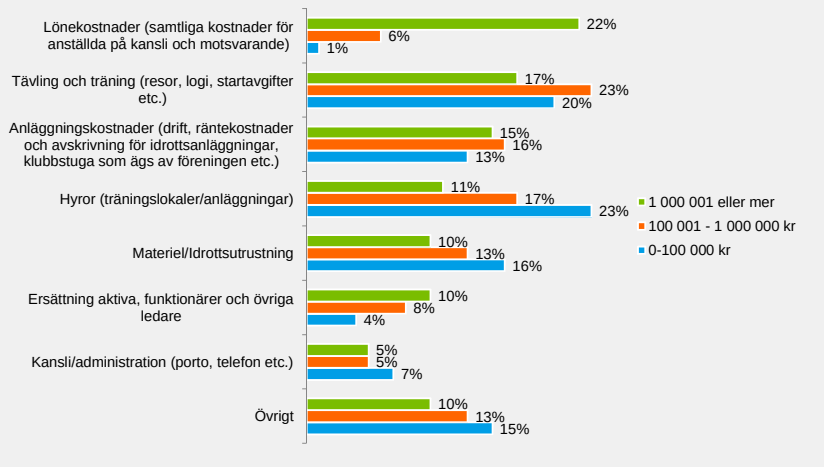

Q: Uppskatta hur utgifterna i er förening fördelas mellan nedanstående poster N=2417.

unitedminds

Jämförelse av utgiftsfördelningen mellan de olika mättillfällena

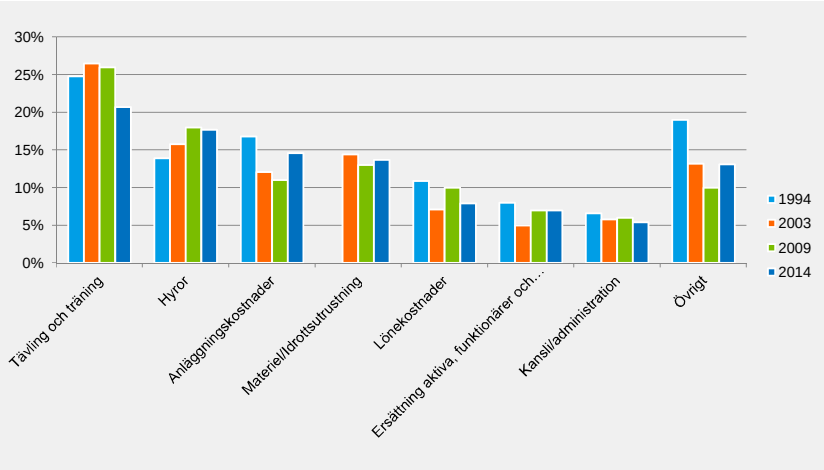

Q: Uppskatta hur utgifterna i er förening fördelas mellan nedanstående poster. N=2417

unitedminds

Föreningarnas intäkter

unitedminds

Medlemsavgifter är den största intäktskällan

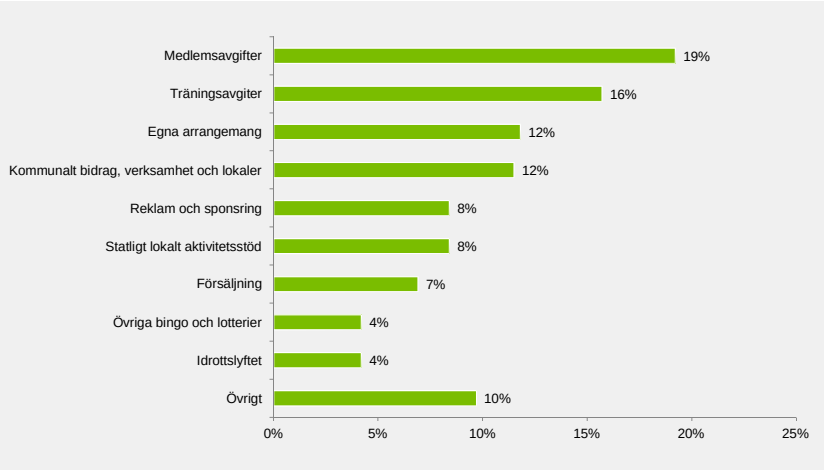

Q: Uppskatta hur intäkterna i er förening fördelas mellan nedanstående poster. N=2417

unitedminds

Övriga intäkter

Q: Uppskatta hur utgifterna i er förening fördelas mellan nedanstående poster. Antal öppna svar: 778 [öppna svar under posten "övrigt"]

unitedminds

Fördelning av intäkter brutet på omsättning

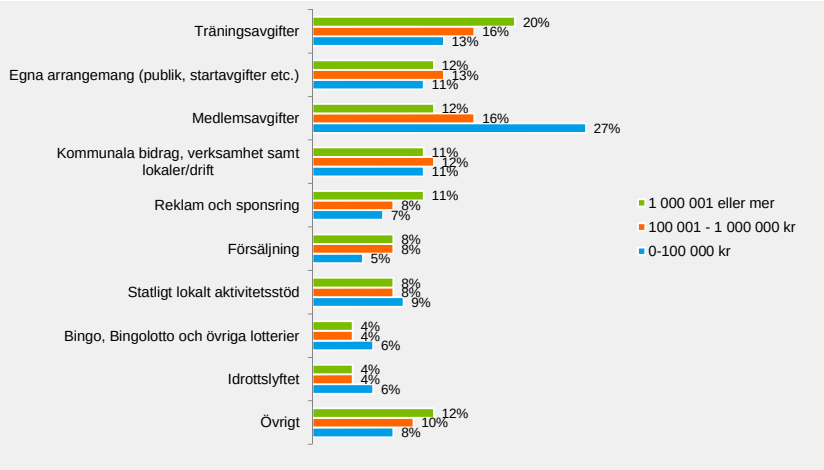

Q: Uppskatta hur intäkterna i er förening fördelas mellan nedanstående poster. N=2417

unitedminds

Jämförelse av de fem största intäktsposterna mellan de olika mättillfällena

1994*	2003	2009	2014
1. Övrigt	1. Medlemsavgifter	1. Medlemsavgifter	1. Medlemsavgifter
2. Bingolotto	2. Bingolotto	2. Kommunala bidrag, verksamhet + lokaler	2. Träningsavgifter
3. Medlemsavgifter/ träningsavgifter	3. Övrigt	3. LOK-stöd	3. Kommunala bidrag, verksamheter + lokaler
4. Kommunala bidrag, verksamheter	4. Kommunala bidrag, verksamheter	4. Egna arrangemang	4. Egna arrangemang
5. Egna arrangemang	5. Egna arrangemang	5. Träningsavgifter	5. Övrigt

**Att "Övrigt" toppar beror antagligen på att antingen "träningsavgifter" eller "medlemsavgifter" inte fanns med 1994*

unitedminds

Fördelning av intäkter de senaste 20 åren*

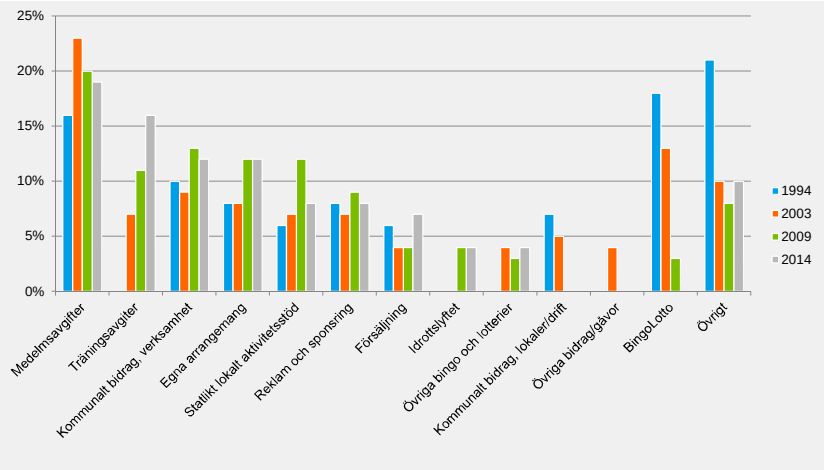

**Observera att direkta jämförelser mellan de olika åren inte går att göra pga förändrade svarsalternativ*

Q: Uppskatta hur intäkterna i er förening fördelas mellan nedanstående poster. N=2417

unitedminds

Externa intäkter vs. egengenererade intäkter

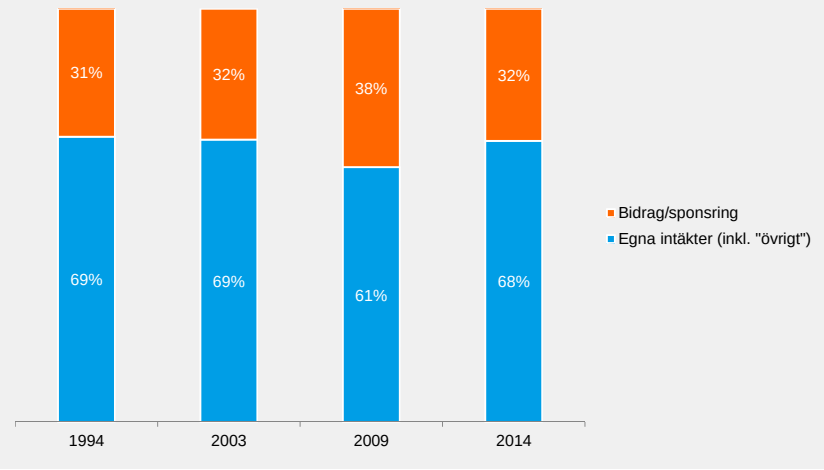

Q: Uppskatta hur intäkterna i er förening fördelas mellan nedanstående poster. N=2417

unitedminds

Förändringar under de senaste fem åren

unitedminds

Förändringar i föreningarna under de fem senaste åren

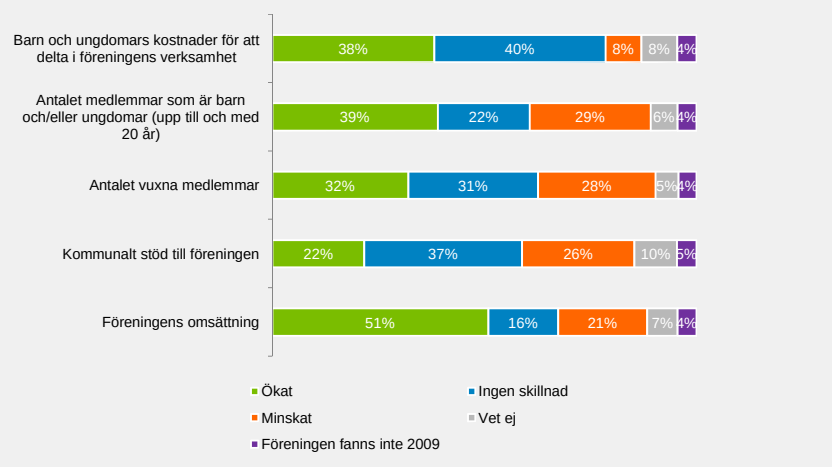

Q: Om du jämför med hur det såg ut i din förening för fem år sedan (år 2009), hur har följande förändrats: N=2417 unitedminds

1 av 10 upplever att det kommunala stödet har minskat <u>mycket</u> jämfört med för fem år sedan

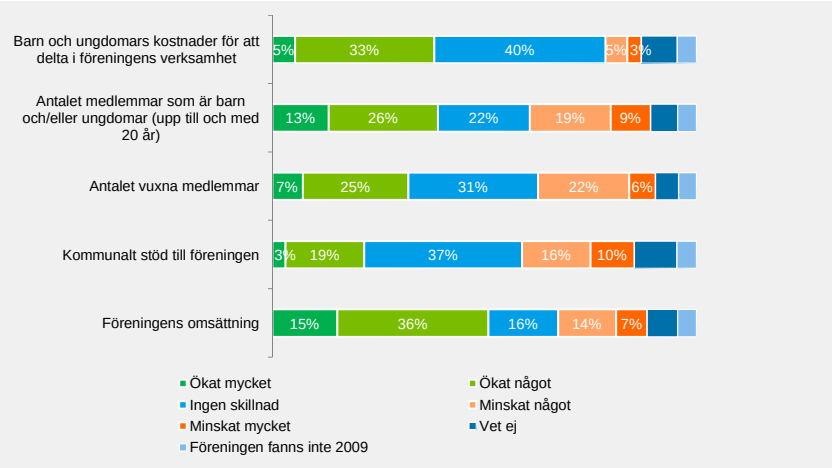

Q: Om du jämför med hur det såg ut i din förening för fem år sedan (år 2009), hur har följande förändrats: N=2417 unitedminds

Utvecklingen brutet på medlemsantalsförändringar

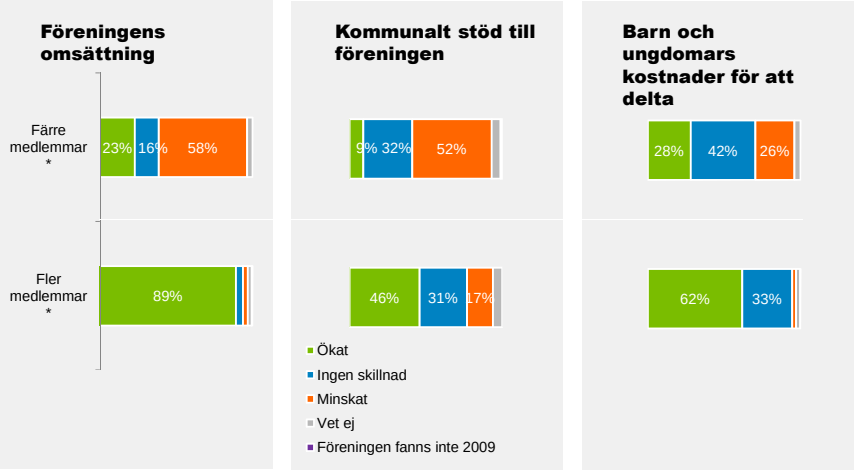

**För att räknas som att ha fått fler medlemmar måste föreningen ha fått fler vuxna och fler barn och ungdomar*

Q: Om du jämför med hur det såg ut i din förening för fem år sedan (år 2009), hur har följande förändrats:
N = 395 ("färre") / 510 ("fler")

unitedminds

Förändrat kommunalt stöd påverkar föreningens ekonomi

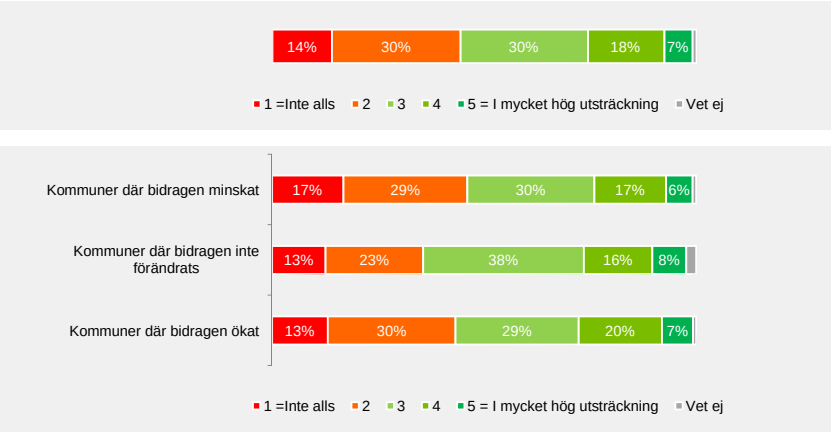

Q: Du angav att det kommunala stödet till din föreningen har förändrats. Hur har förändringen påverkat föreningens ekonomi? N=1165 [Filter: De som svarat att det kommunala stödet förändrats]

unitedminds

Föreningarnas upplevelser av bidragens förändringar speglar inte entydigt förändringarna i kommunen

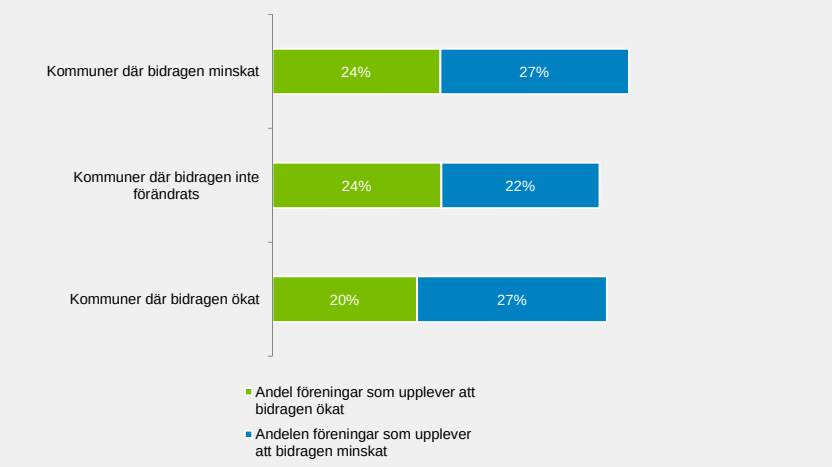

Q: Om du jämför med hur det såg ut i din förening för fem år sedan (år 2009), hur har följande förändrats: N=985

unitedminds

Kostnaden för medlemmarna är det som ökat mest på grund av det förändrade kommunala stödet

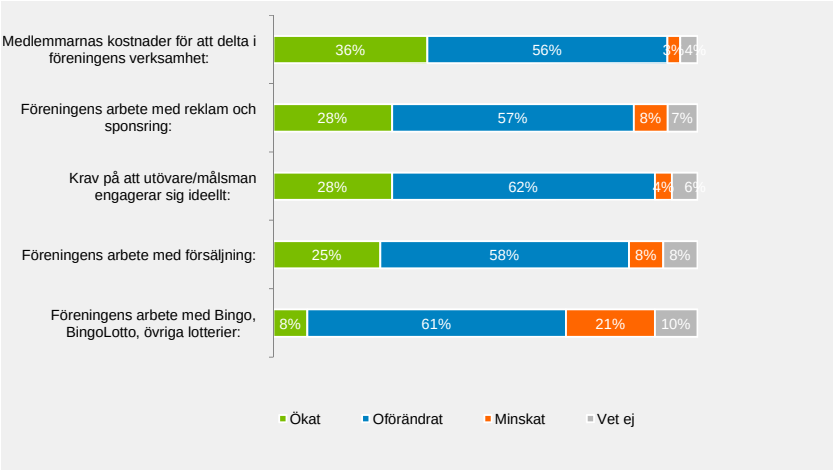

Q: Vad av följande har påverkats av det förändrade kommunala stödet... N=985 [De som svarat att det kommunala stödet förändrats och att det påverkat föreningens ekonomi]

unitedminds

I föreningar där bidragen minskat är det vanligare att medlemmarnas kostnader har ökat

Påstående: *Medlemmarnas kostnader för att delta i föreningens verksamhet*

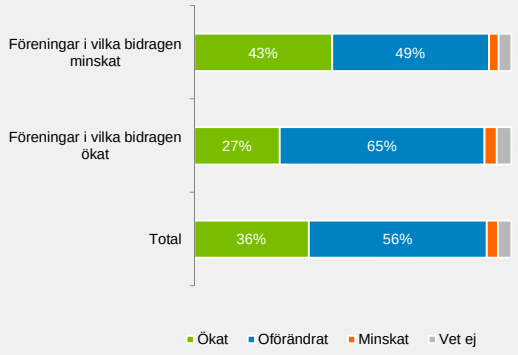

Minskat bidrag och ökat medlemsantal – dålig kombination

Av de respondenter som sett det kommunala stödet minska samtidigt som de fått fler medlemmar uppger 51 procent att medlemmarnas kostnader för att delta har ökat, jämfört med 38 procent bland de som fått färre medlemmar.

Q: Vad av följande har påverkats av det förändrade kommunala stödet ... [De som svarat att det kommunala stödet förändrats och att det påverkat föreningens ekonomi]

unitedminds

I föreningar där bidragen minskat uppger i högre utsträckning att kravet på ideellt engagemang ökat

Påstående: *Krav på att utövare/ målsman engagerar sig ideellt*

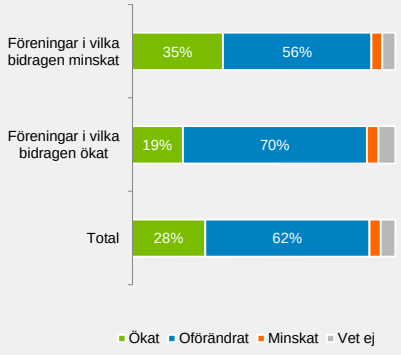

Mest har kraven ökat för föreningar vars bidrag minskat och vars medlemsantal vuxit

48 procent bland de som upplever att bidragen minskat samtidigt som antalet medlemmar ökar upplever att kraven ökat. Motsvarande andel för föreningar där medlemmarna minskat 31 procent.

Kraven på ideellt engagemang är också den enda fråga där det skiljer sig åt vad gäller de föreningar som fått ökade bidrag. Föreningar vars bidrag ökat och vars medlemsantal har ökat svarar 3 procent att kraven på ideellt arbete *minskat*, jämfört med 11 procent bland de föreningar vars medlemsantal minskat.

Q: Vad av följande har påverkats av det förändrade kommunala stödet ... [De som svarat att det kommunala stödet förändrats och att det påverkat föreningens ekonomi]

unitedminds

I föreningar där bidragen minskat uppger i högre utsträckning att arbetet med reklam och sponsring ökat

Påstående: ***Föreningens arbete med reklam och sponsring***

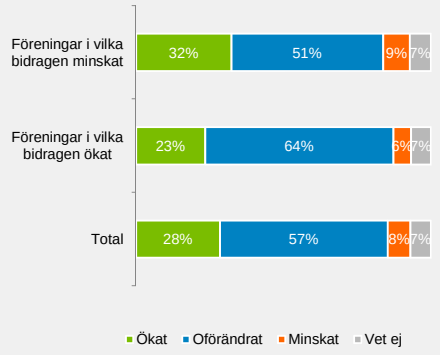

Försäljningsarbetet har ökat mest för de föreningar som sett minskade bidrag och minskat antal medlemmar

26 procent av de föreningar som sett bidragen minska men medlemsantalet öka upplever att arbetet med försäljning av reklam och sponsring har ökat. Motsvarande andel för de föreningar som sett bidragen minska och medlemsantalet minska är 41 procent.

Q: Vad av följande har påverkats av det förändrade kommunala stödet ... [De som svarat att det kommunala stödet förändrats och att det påverkat föreningens ekonomi]

unitedminds

I föreningar där bidragen minskat uppger i högre utsträckning att arbetet med lottförsäljning ökat

Påstående: ***Föreningens arbete med Bingo, Bingo-Lotto, övriga lotterier***

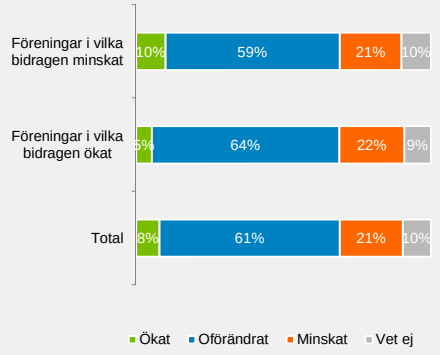

Lite jobb med försäljning av lotter, oavsett medlemsutveckling

Medlemsutvecklingen gör ingen skillnad när det kommer till försäljning av lotter. Det skiljer mindre än en halv procentenhet mellan de föreningar vars medlemsantal ökat jämfört med de som minskat.

Q: Vad av följande har påverkats av det förändrade kommunala stödet ... [De som svarat att det kommunala stödet förändrats och att det påverkat föreningens ekonomi]

unitedminds

I föreningar där bidragen minskat uppger i högre utsträckning att arbetet med försäljning ökat

Påstående: *Föreningens arbete med försäljning*

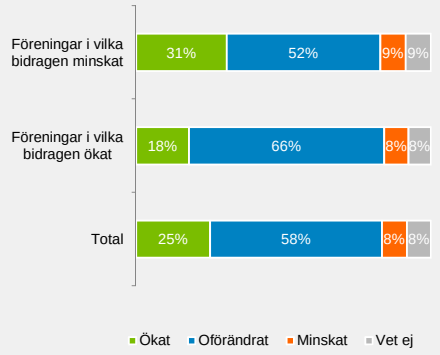

Små skillnader i arbetet med försäljning givet ändrade medlemstal

Bland de föreningar som upplevt minskat bidrag och ökade medlemstal anger 32 procent att föreningens arbete med försäljning ökat, jämfört med 26 procent av de föreningar som sett både bidrag och medlemstal sjunka.

Q: Vad av följande har påverkats av det förändrade kommunala stödet ... [De som svarat att det kommunala stödet förändrats och att det påverkat föreningens ekonomi]

unitedminds

Förändringar uppdelade på kommunkategorier

unitedminds

Föreningar i kommuner där bidragen minskat uppger i högre utsträckning att medlemmarnas kostnader har ökat

Påstående: ***Medlemmarnas kostnader för att delta i föreningens verksamhet***

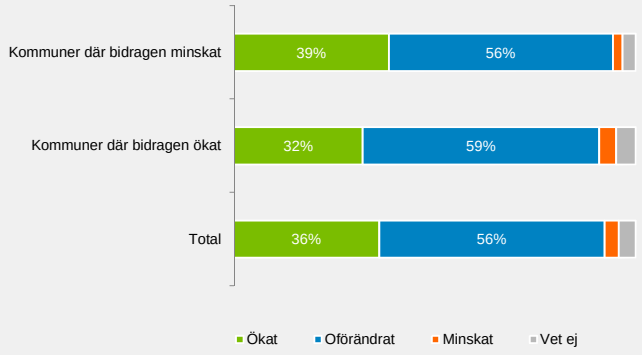

Q: Vad av följande har påverkats av det förändrade kommunala stödet ... [De som svarat att det kommunala stödet förändrats och att det påverkat föreningens ekonomi]

unitedminds

Föreningar i kommuner där bidragen minskat uppger i något högre utsträckning att kravet på ideellt engagemang minskat

Påstående: ***Krav på att utövare/målsman engagerar sig ideellt***

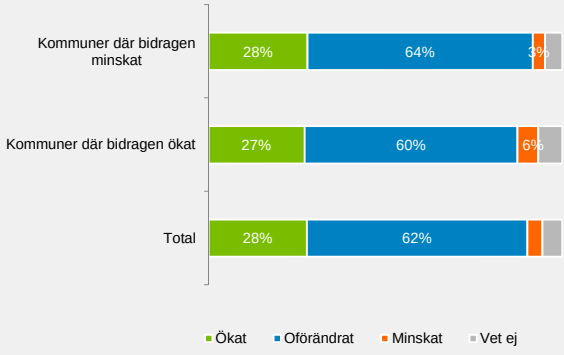

Q: Vad av följande har påverkats av det förändrade kommunala stödet ... [De som svarat att det kommunala stödet förändrats och att det påverkat föreningens ekonomi]

unitedminds

Föreningar i kommuner där bidragen minskat uppger i något lägre utsträckning att arbetet med reklam och sponsring ökat

Påstående: ***Föreningens arbete med reklam och sponsring***

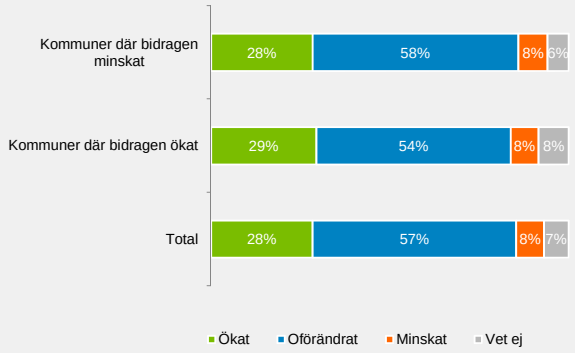

Q: Vad av följande har påverkats av det förändrade kommunala stödet ... [De som svarat att det kommunala stödet förändrats och att det påverkat föreningens ekonomi]

unitedminds

Föreningar i kommuner där bidragen minskat uppger i något högre utsträckning att arbetet med lottförsäljning ökat

Påstående: ***Föreningens arbete med Bingo, Bingo-Lotto, övriga lotterier***

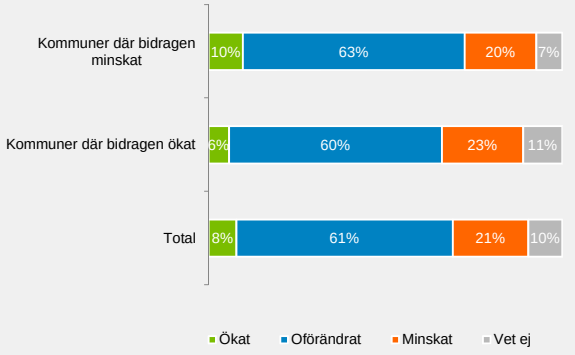

Q: Vad av följande har påverkats av det förändrade kommunala stödet ... [De som svarat att det kommunala stödet förändrats och att det påverkat föreningens ekonomi]

unitedminds

Föreningar i kommuner där bidragen minskat uppger i något högre utsträckning att arbetet med försäljning ökat

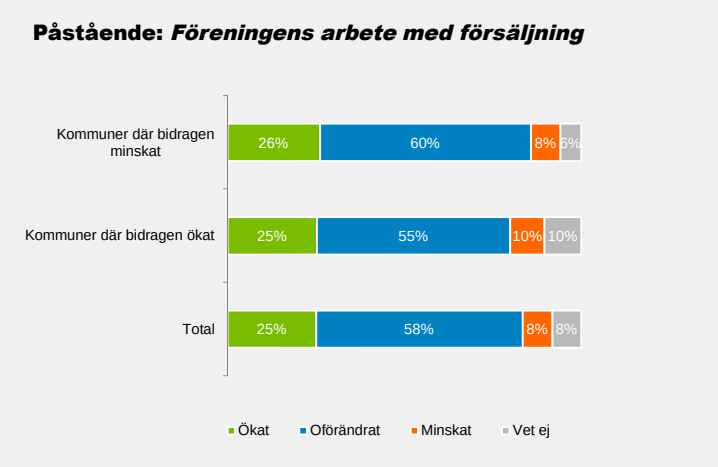

Q: Vad av följande har påverkats av det förändrade kommunala stödet ... [De som svarat att det kommunala stödet förändrats och att det påverkat föreningens ekonomi]

unitedminds

Kriterier och villkor för kommunalt stöd

unitedminds

1 av 4 upplever att antalet LOK-stödskriterier har ökat under de senaste fem åren

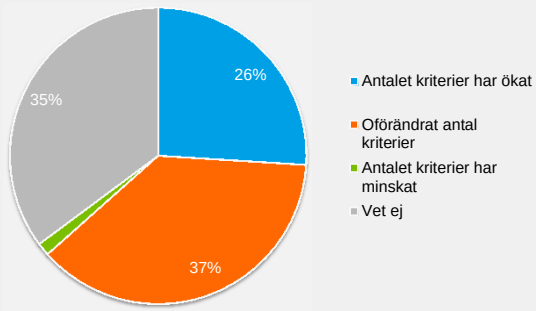

Q: Upplever du att antalet kriterier för att erhålla kommunalt LOK-stöd har ökat eller minskat under de senaste fem åren? N = 2417

unitedminds

1 av 10 upplever att andelen villkorat kommunalt stöd har minskat under de senaste fem åren

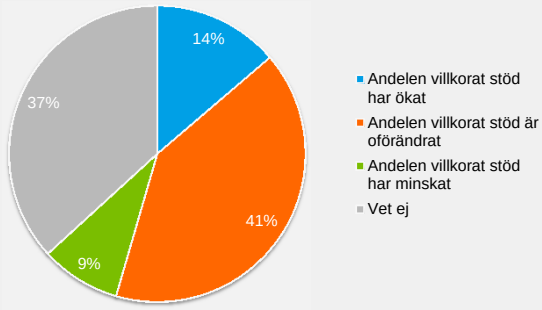

Q: Upplever du att andelen villkorat stöd kommunen erbjuder din förening har ökat eller minskat under de senaste fem åren? N = 2417

unitedminds

Synen på villkorat stöd brutet på föreningens omsättning

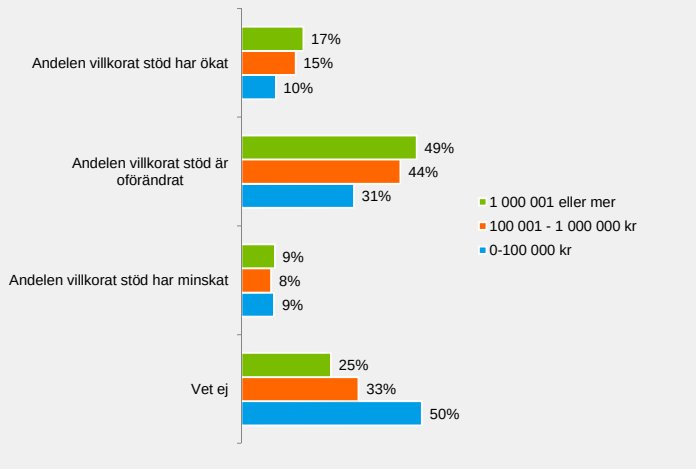

Q: Upplever du att andelen villkorat stöd kommunen erbjuder din förening har ökat eller minskat under de senaste fem åren?

unitedminds

Sammanfattning

unitedminds

Sammanfattning

- Tävlingar och träningar är i genomsnitt den största utgiften för idrottsföreningar. Om föreningen har anställd personal är det i stället lönekostnader som är den största utgiften.
- Medlemsavgifter är i genomsnitt den största intäktskällan. Desto mindre förening, desto mer är föreningen beroende av medlemsavgifter.
- De senaste fem åren har framförallt föreningarnas omsättning samt barn och ungdomars kostnader för att delta i föreningens verksamhet ökat.
- Medlemsantalet samvarierar med omsättning och bidrag.
- Det finns inget entydigt samband mellan kommunernas förändringar av ekonomiskt stöd och föreningarnas upplevelser av förändrat ekonomiskt stöd.
- Det är dock så att föreningar i kommuner där det kommunala stödet minskat uppger i högre utsträckning att följande har ökat:
  - kostnaderna för medlemmarna att delta i föreningarnas aktiviteter
  - kravet på ideellt engagemang från målsman/utövare
  - arbetet med försäljning.
- En fjärdedel av föreningarna upplever att kriterierna för att söka LOK-stöd har ökat och enbart en procent upplever att de har minskat. Färre upplever förändringar i villkorat stöd och bilden bland de som gör det är mer splittrad.

unitedminds

Nästa steg

unitedminds

Förslag på fördjupande studier

- Syftet med förestående studie var att följa upp hur fördelningen av idrottsföreningarnas intäkter och utgifter utvecklats samt undersöka hur kassörerna upplever att kriterier och villkor för att få kommunalt stöd utvecklats. Utöver detta studerades föreningarnas verksamhet utifrån om de tillhörde en kommun där det kommunala stödet ökat eller en kommun där stödet minskat.
- För att bättre kunna svara på hur situationen ser ut i föreningar i kommuner där stödet har minskat respektive ökat och för att studera hur idrottsutövandet skiljer sig åt inom dessa båda kommuntyper, föreslår United Minds att ytterligare studier genomförs.
  - Fördjupad kvantitativ analys
  - Fallstudier

unitedminds

Beskrivning av fördjupningsstudier

Fördjupad kvantitativ analys

- Arbetsmoment:
  - Ur befintligt datamaterial identifieras de kommuner (20-30) där det kommunala stödet ökat/minskat mest de senaste fem åren
  - Korsköra förändringar i kommunalt stöd med förändringar i antal föreningar i kommunen (om möjligt)
  - Applicera extern sekundärdata i form av: befolkningsförändring, antal aktiva mm
  - Sammantaget ger detta ytterligare material för att fördjupa den kvantitativa analysen och ge en tydligare indikation på hur idrottsaktiviteten skiljer sig åt mellan kommuner mot ökat respektive minskat det kommunala stödet.
- *Uppdraget offereras separat baserat på tillgängligt material och en uppskattning av antal timmar som erfordras.*

Kommunala fallstudier

- Arbetsmoment:
  - Ur befintligt datamaterial identifieras de kommuner (10-20) där det kommunala stödet ökat/minskat mest de senaste fem åren
  - Intervjuer med kommunala tjänstemän genomförs för att utreda varför stödet ökat/minskat (för att bättre förstå utvecklingen och för att utesluta irrelevanta förklaringar, t.ex. att en stor förening upphört).
  - Baserat på ovan väljs ett mindre antal kommuner ut. Dessa kommuner får tjänstgöra som studieobjekt för att förklara bakomliggande orsaker till utvecklingen och vad detta har medfört för det lokala idrottslivet. I detta kommuner studeras idrottsföreningarna både genom skrivbordsanalys och intervjustudier.
- *Uppdraget offereras separat baserat på omfattning och antal intervjuer som ska genomföras.*

unitedminds

united minds

Slussplan 9, Stockholm | 08-693 03 70